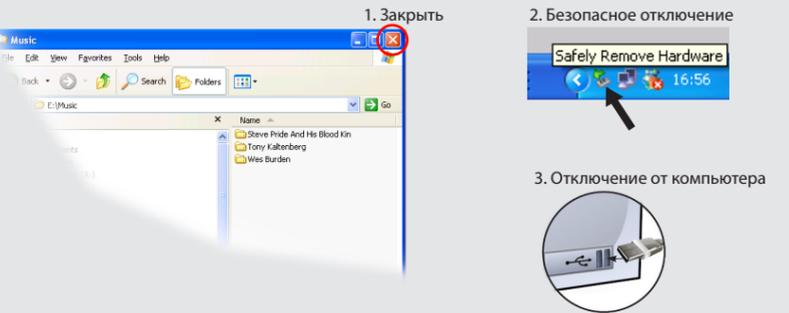




Для того, чтобы изменить язык интерфейса вашего устройства, выберите **Настройки**, прокрутите пункты меню вниз и выберите **Языки**. Нажмите 2 раза на нужный вам язык для его установки. Нажмите на иконку возврата (внизу слева), чтобы вернуться на главный экран.

### ОТКЛЮЧЕНИЕ ARCHOS ОТ КОМПЬЮТЕРА

После завершения копирования файлов закройте Windows Media® Player или другие программы, которые могут использовать ARCHOS. Затем щелкните на иконку безопасного отключения на панели задач внизу возле часов. Перед тем, как отключить кабель, вы увидите значок батарейки, показывающий уровень ее заряда. Если значок содержит 3 штриха, то ваш ARCHOS полностью заряжен. Если значок мигает, то ваш плеер все еще заряжается. Вы можете оставить его заряжаться или отключить кабель и начать пользоваться продуктом.



### ПРОСМОТР ФОТОГРАФИЙ

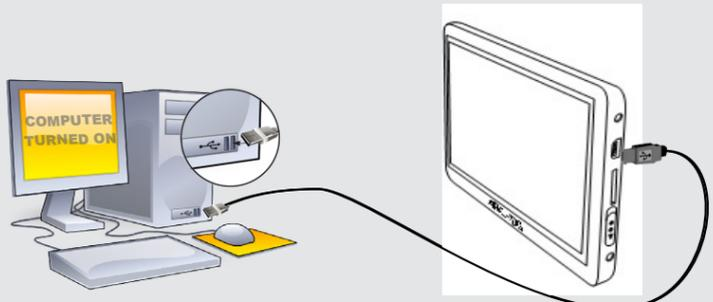
Вы можете не только просмотреть в режиме слайд-шоу, выбрав папку Фотографии, но так же запустить слайд шоу с музыкальным сопровождением. Для этого надо сначала включить воспроизведение песни, а затем вернуться на главный экран, выбрать Фото и запустить слайд шоу.



Нажмите в центр экрана, чтобы показать/спрятать опции меню.

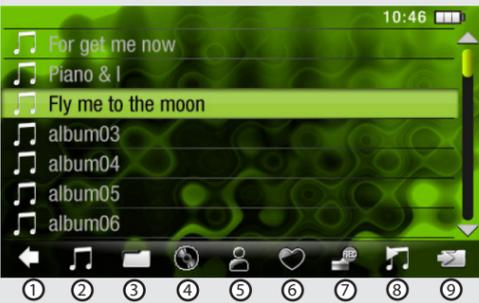
1. Возврат к проводнику фотографий.
2. Запустить/Остановить диапору и настроить время смены фотографий.
3. Предыдущая фотография.
4. Следующая фотография.
5. Поворот на 90 градусов.
6. Увеличить /Уменьшить изображение.
7. Нажмите слева, чтобы показать предыдущую фотографию и справа, чтоб показать следующую фотографию.

### ЗАРЯДКА И ПОДКЛЮЧЕНИЕ К КОМПЬЮТЕРУ



**Зарядка:** При каждом присоединении устройства ARCHOS к работающему компьютеру оно автоматически заряжается (даже в случае, если выполнено отключение при помощи пиктограммы безопасного извлечения). Вы можете купить стандартный кабель USB для зарядки Вашего ARCHOS на сайте [www.archos.com](http://www.archos.com).  
**Подключение:** При подключении кабеля USB к компьютеру устройство ARCHOS подключается, как внешний жесткий диск. Проводник Windows® отобразит его под именем ARCHOS (например, диск E:). В компьютерах Macintosh устройство тоже будет отображаться, как внешний жесткий диск.

### ВЫБОР МУЗЫКИ




1. Вернуться к главному экрану
2. Сортировать по названию
3. Навигация по файлам
4. Сортировать по альбому
5. Сортировать по исполнителю
6. Добавить композицию в избранное или отобразить список Избранное
7. Показать список записей
8. Показать музыкальный плеер
9. Обновить музыкальную библиотеку (копирует всю музыку в библиотеку)

### ВОСПРОИЗВЕДЕНИЕ ВИДЕО

**Внимание.** Ваше устройство поддерживает следующие видео форматы. Если ваш видео файл не проигрывается, его нужно конвертировать в один из след. форматов. Разрешение должно быть ниже или равно 800x480, 25 кадров/сек. и битраж 1,5 Mb/s .

- .AVI (MPEG4 compression)
- .FLV
- .MPG
- .WMV
- .RM & .RMVB
- .3GP



Нажмите на экран чтобы показать опции меню.

1. Время воспроизведения. Переместите курсор на полосу прокрутки (внизу экрана) до желаемого фрагмента.
2. Возврат к видео проигрывателю.
3. Настройки просмотра видео - во весь экран/изначальный.
4. Отобразить устройство Archos на экране TV (Archos должен быть подключен к TV через опциональный видео кабель) Нажмите на кнопку ON/OFF, чтобы переключиться к экрану ARCHOS.
5. Предыдущее видео.
6. Быстрый возврат.
7. Воспр./Пауза.
8. Быстрая прокрутка.
9. Следующее видео.
10. Просмотр видео с определенного момента.
11. Громкость.

### ЗАПИСЬ КОНТЕНТА НА ВАШ ARCHOS

Вы можете перенести свои медиафайлы в ARCHOS, выполняя копирование/вставку в соответствующие папки при помощи Проводника Windows® (или программы Finder в компьютере Macintosh), либо при помощи проигрывателя Windows Media® Player. Кнопка "Синхронизация" в программе Media® Player выполняет согласование содержания в одностороннем порядке. Это значит, что видео, музыки и фотографии будут копироваться на медиа-планшет ARCHOS для того, чтобы на нем были те же файлы, что и в медиа-библиотеке программы Windows Media® Player.



Копирование/вставку при помощи Проводник Windows®



Синхронизация через Windows Media® Player 11

Запустите в компьютере программу Windows Media® Player. 1) Выберите вкладку "Синхронизация". 2) Выполните буксоворяд файлов, которые хотите перенести, в область синхронизации на панели справа. 3) Нажмите кнопку "Синхронизировать с устройством". Выбранные видео, песни и фотографии будут прямо скопированы в соответствующие папки Video, Music или Pictures медиа-планшета ARCHOS. За дополнительной информацией обратитесь к инструкции справки Windows Media Player®. Для приема и проигрывания подкастов вы можете использовать свободно распространяемое в Интернет программное обеспечение, например, популярную программу Juice, с помощью которой можно передать подкасты в ARCHOS.

### ВОСПРОИЗВЕДЕНИЕ МУЗЫКИ

1. Название песни
2. Имя исполнителя
3. Наименование альбома
4. Время воспроизведения (прикоснитесь к индикатору воспроизведения в любой части песни)
5. Длительность песни
6. Предыдущая песня
7. Воспр./Пауза
8. Следующая песня
9. Возврат
10. Номер песни среди всех песен на устройстве/ в папке
- 11.Режим воспроизведения (Нормальный, Случайный)
12. Опции показа
13. Обои
14. Режим повтора (Воспроизвести 1 раз, Повторить песню, Все, Повторить все)
15. Параметры эквалайзера
16. Громкость (Нажмите, чтобы уменьшить или увеличить громкость)



Для обеспечения постоянного соответствия, любые модификации или изменения, не одобренные стороной, ответственной за соответствие, могут привести к аннулированию полномочий пользователя на эксплуатацию данного устройства. (Например, используйте только экранированные интерфейсные кабели для подключения к компьютеру или периферийным устройствам. Канада - Работа с прибором подчиняется след. двум условиям: 1. Данное устройство не должно быть источником вредных помех и 2. данное устройство должно выдерживать любые помехи, включая помехи, включая помехи, которые могут вызвать сбой в работе устройств.

### УСТРАНЕНИЕ НЕПОЛАДОК

- ПРОБЛЕМА:** Сохраненный мной в ARCHOS видео/Музыкальный файл не воспроизводится или воспроизводится неправильно.  
**РЕШЕНИЕ:** Убедитесь в том, что формат файла поддерживается устройством ARCHOS. (посетите страницу [www.archos.com](http://www.archos.com)).
- ПРОБЛЕМА:** Устройство зависло и больше не отвечает.  
**РЕШЕНИЕ:** Выключите устройство, нажав на кнопку Вкл./Выкл.
- ПРОБЛЕМА:** Я купил опциональный видео кабель, но у меня не получается посмотреть видео на экране ТВ.  
**РЕШЕНИЕ:** Проверьте правильно ли вы подключили кабель в разъемы ARCHOS. Кабель видео в верхней разъем и аудио кабель в нижний разъем. Проверьте правильно ли вы выбрали дополнительный композитный вход на вашем ТВ.
- ПРОБЛЕМА:** Можно ли поставить на паузу или прокрутить видео при его просмотре на экране ТВ?  
**РЕШЕНИЕ:** Вы не можете управлять видео при его просмотре на экране ТВ. Вам надо перейти к LCD экрану устройства ARCHOS. ( при помощи кнопки ON/OFF) для управления воспроизведением.
- ПРОБЛЕМА:** На экране выбора музыки не отображается музыка, находящаяся на карте микро-СД.  
**РЕШЕНИЕ:** Чтобы выбрать и воспроизвести музыку, находящуюся на на карте микро СД нажмите на 3-ью кнопку check name is french'. Музыка с микро карты СД не индексируется в музыкальную библиотеку.

### ЗАРЕГИСТРИРУЙТЕ ВАШ ПРОДУКТ.

После того, как вы распаковали ARCHOS мы рекомендуем потратить несколько минут для его регистрации ([www.archos.com/register](http://www.archos.com/register)). Это позволит получить доступ к службе технической поддержки На нашем сайте См. Раздел "Часто задаваемые вопросы" [www.archos.com/faq](http://www.archos.com/faq).

Свяжитесь с нашей службой технической поддержки Посетите сайт [www.archos.com/support](http://www.archos.com/support) для технической поддержки по электронной почте. США и Канада: Позвоните 877-300-8879 (звонок бесплатный) Европа: Прежде чем обратиться в службу технической поддержки зарегистрируйте ваш продукт.

### ПРЕДУПРЕЖДЕНИЕ

Во избежание всякого риска возгорания, берите плеер от источника влаги. Этот продукт предназначен для персонального использования. Копия CD или скачивание музыки , видео или фото в целях продажи или других коммерческих целей может быть нарушением закона об авторских правах. Для регистрации или копирования части или всего документа, произведений искусства и репрезентаций, защищенных авторским правом, предварительная авторизация может быть обязательной. УНИЖЕ ПОДРОБНУЮ ИНФОРМАЦИЮ О ПРАВЕ НА СОХРАНЕНИЕ И ИСПОЛЬЗОВАНИЕ МУЛЬТИМЕДИА КОНТЕНТА, ДЕЙСТВУЮЩЕЕ В ВАШЕЙ СТРАНЕ.

### ПРАВОВАЯ ИНФОРМАЦИЯ

**Гарантия и ограниченная ответственность.** Этот продукт продается с ограниченной гарантией, средства правовой защиты доступны для покупателя в том случае, если продукт не соответствует условиям ограниченной гарантии. Ответственность производителя может быть и более ограничена в соответствии с коммерческим контрактом. В общем случае и неограниченным образом, производитель не несет ответственности за повреждение продукта, вызванные стихийными бедствиями, пожарами, статическим разрядом, неправомерным обращением или установкой, пренебрежительным отношением, несанкционированным ремонтом, модификацией или аварией. Производитель ни в коем случае не несет ответственность за потерю данных, хранящихся на диске.

**ПРОИЗВОДИТЕЛЬ НЕ НЕСЕТ ОТВЕТСТВЕННОСТИ ЗА ЛЮБОЙ СПЕЦИАЛЬНЫЙ, СЛУЧАЙНЫЙ ИЛИ КОСВЕННЫЙ УЩЕРБ, ДАЖЕ ЕСЛИ ЗАРАНЕЕ БЫЛ ИНФОРМИРОВАН О ЕГО ВОЗМОЖНОСТИ.**

Лицензиар (-ы) ARCHOS не дает никаких гарантий, явных или подразумеваемых, включая, помимо прочего, подразумеваемые гарантии коммерческой ценности и пригодности для определенной цели, в отношении лицензированных материалов. Лицензиар (-ы) ARCHOS не дает никаких гарантий и не делает никаких заявлений относительно использования или результатов использования лицензионных материалов с точки зрения правильности, точности, достоверности или иного. Весь риск в отношении результатов и работы лицензионных материалов возлагается на вас. Исключение косвенных гарантий допускается в некоторых юрисдикциях. Приведенные выше исключения могут не распространяться на Вас.

В любом случае лицензиар (-ы) ARCHOS, их директора, должностные лица, сотрудники или агенты (в совокупности лицензиары ARCHOS) не несут ответственности перед вами за любой случайный или косвенный ущерб (включая упущенную выгоду, прерывание бизнеса, потерю деловой информации и т.п.) в связи с использованием или невозможностью использования лицензионных материалов, даже если лицензиар ARCHOS был предупрежден заранее о возможности такого ущерба. Поскольку некоторые юрисдикции не разрешают исключение или ограничение ответственности за косвенный или случайный ущерб, то перечисленные выше ограничения могут не относиться к вам. Обратитесь к пунктам вашего договора купли-продажи о правах о гарантии, возмещении и ограничении ответственности. Кроме того, гарантия не распространяется на:

- 1.повреждения или проблемы, полученные в результате неправильного обращения; нарушения режима эксплуатации, несчастного случая, внесения изменений или некорректного электрического тока или напряжения;
- 2.все продукты с измененными или поврежденными гарантийными стикерами или наклейками с серийным номером;
- 3.все продукты без стикера с серийным номером или гарантийного стикера;
4. батареи или любые другие расходные материалы, поставляемые с оборудованием или внутри его.

Пользователь обязан использовать этот продукт только в соответствии с его явным назначением, запрещается делать какие-либо технические изменения, которые потенциально могут посягать на права третьих сторон. Любая модификация оборудования, программного обеспечения или физическое изменение корпуса продукта должно быть письменно оформлено со стороны ARCHOS. Неодобренные измененные продукты подлежат изъятию из всех пунктов гарантии. В рамках договорного соглашения по своим продуктам ARCHOS обязуется обеспечить наличие запасных частей и комплектующих, которые необходимы для надлежащего использования продукции. Это наличие будет гарантировано с течение двух лет, начиная с первой продажи розничным клиентам.

Предостережения по работе с литий-ионной батареей!

Данное изделие оснащено литий-ионной батареей. Не разбирайте и не открывайте ее во влажной и/или коррозионно-опасной внешней среде. Не храните, не помещайте и не оставляйте при этом продукт около источников тепла, прямом сильном солнечном свете, месте высокой температуры в герметичном контейнере или микроволновой печи. Не подвергайте воздействию температур выше 60 C (140 F). Если произошла утечка батареи и вы подверглись контакту с этой жидкостью, то необходимо тщательно промыть водой и обратиться к врачу. Несоблюдение этих инструкций может привести к утечке кислоты литий-ионной, перегреву, взрыву и воспламенениям, травмам и/или повреждению. Только технический персонал, сертифицированный ARCHOS, имеет необходимую квалификацию для ремонта устройств ARCHOS. Обращаясь к невалифицированным специалистам, вы рискуете повредить устройство и потерять на него гарантию.Для предотвращения риска поражения электрическим током, устройство может быть вскрыто только квалифицированным специалистом.

Уведомление о соответствии FCC.

Данное устройство было проверено и признано соответствующим ограничениям для цифровых устройств класса B, в соответствии с части 15 правил FCC.Эти ограничения разработаны для обеспечения разумной защиты от вредных помех в жилых помещениях. Это оборудование генерирует, использует и может излучать энергию в радиочастотном диапазоне, и если не остановлено и не используется в соответствии с инструкциями, то может создавать помехи радиосвязи. Однако, нет никаких гарантий, что помехи не будут происходить в каждом конкретном случае. Если это оборудование создает существенные помехи радио и телевизионному приему, которое может быть определено включением и выключением устройства, пользователь может попытаться установить помехи одним или более из нескольких способов:

- Изменить направление или место приемной антенны.
- Увеличить расстояние между оборудованием и приемником,
- Подключить оборудование к другой розетке сети, чем та, куда подключен приемник.
- Обратиться за консультацией к продавцу или техническому специалисту.

Для обеспечения постоянного соответствия, любые модификации или изменения, не одобренные стороной, ответственной за соответствие, могут привести к аннулированию полномочий пользователя на эксплуатацию данного устройства. (Например, используйте только экранированные интерфейсные кабели для подключения к компьютеру или периферийным устройствам. Канада - Работа с прибором подчиняется след. двум условиям: 1. Данное устройство не должно быть источником вредных помех и 2. данное устройство должно выдерживать любые помехи, включая помехи, включая помехи, которые могут вызвать сбой в работе устройств.

Электростатический разряд (ЭСР).  
Нормальная работа данного продукта может быть нарушена воздействием ЭСР. Если это произошло, то просто нажмите кнопку 'reset', расположенную на задней стенке продукта.Во время передачи файлов, обращайтесь с продуктом осторожно и используйте его в среде без статического электричества.

Во избежание повреждения слуха



Этот продукт соответствует действующим нормам по ограничению выходной громкости для аудио устройств до безопасного для потребителя уровня. Используя наушники или наушники, вставляемые при высокой громкости звука вы подвергаете себя риску получить необратимое повреждение слуха. Даже если вы привыкните к громкому прослушиванию на высокой громкости или это стало нормой для вас, вы все равно рискуете получить повреждения слуха. Во избежание этого, уменьшайте звук до разумного уровня. Если вы слышите звон в ушах, уменьшите громкость или отключите устройство.

Устройство было протестировано с наушниками ARCHOS, входящими в комплект поставки. Чтобы сохранить слух, рекомендуем использовать наушники, входящие в комплект или любые другие наушники, соответствующие действующим нормам. Другие типы наушников могут производить более высокий уровень громкости.

Экологические предупреждения

Охрана окружающей среды имеет важное значение для ARCHOS. Для того, чтобы превратить эту обеспокоенность в реальные действия, ARCHOS специально включил ряд методик, которые способствуют охране окружающей среды, на протяжении всего жизненного цикла продуктов, от производства до использования потребителем и окончательной ликвидации.

Аккумулятор: Если ваш продукт содержит съемный аккумулятор, то вы можете избавиться от него только в определенном пункте сбора использованных аккумуляторов.

Продукт: Символ зачеркнутого мусорного бака означает, что он попадает в категорию электрического, электронного оборудования. Продукты этого типа содержат вещества, которые являются потенциально опасными для окружающей среды и здоровья человека. Поэтому вы не должны выбрасывать устройство вместе с обычным мусором. Действующие европейские директивы, обязующие утилизировать данное устройство:

- В местах продажи в случае покупки аналогичных электронных устройств.  
- В специально созданных местах (центры вывоза отходов, сортировки мусора и т.д.) Делая это, вы активно участвуете в повторном использовании и переработке электронного оборудования, которое может иметь потенциальное последствие для окружающей среды и здоровья человека.

Уведомление об авторском праве.

Copyright ARCHOS © 2010. Все права защищены.

Данный документ не может в целом или частично быть скопирован, сканирован, размножен, переведен или преобразован в любую другую электронную форму без предварительного письменного согласия со стороны ARCHOS. Все торговые марки и названия продуктов являются зарегистрированными товарными знаками и собственностью их владельцев. Технические характеристики могут быть изменены без уведомления. Опinions и пропуски допускаются. Изображения и иллюстрации могут не всегда соответствовать содержанию.

Оговорка в отказе от гарантий: в Испании, допускаемой применимым законодательством, заверений и гарантий нарушения авторских прав или иных прав на интеллектуальную собственность в результате использования продукта на условиях, отличных от тех, что указаны выше, настоящим исключается.