



Cisco Software : gestion de licences classiques avec les comptes Smart

Clients et partenaires

Programme du module de formation au logiciel destiné aux clients

[Programme du module de formation en direct](#)

Activité	Heure	Description des rôles	Application
Cisco Software : présentation des fonctionnalités pour les clients	45 minutes	<ul style="list-style-type: none">Tous les rôles des clients associés aux comptes Smart en tant qu'administrateurs et utilisateurs	S/O
Cisco Software : demande et configuration des comptes Smart pour les clients	1 heure	<ul style="list-style-type: none">Tous les rôles des clients	Cisco Software Central (CSC)
Cisco Software : administration des comptes Smart pour les clients	1 heure	<ul style="list-style-type: none">Tous les rôles des clients	Cisco Software Central (CSC)
Cisco Software : gestion de licences Smart avec les comptes Smart	1 heure	<ul style="list-style-type: none">Licence logicielle et approbateur d'achatAdministration et gestion des licences	Smart Software Manager (SSM)
Cisco Software : gestion de licences classiques avec les comptes Smart	30 minutes	<ul style="list-style-type: none">Licence logicielle et approbateur d'achatAdministration et gestion des licences	Portail d'enregistrement des licences (LRP)
Logiciel Cisco : espace de travail EA (Contrat de licence d'entreprise)	1 heure	<ul style="list-style-type: none">Gestion CLE	Espace de travail EA

Programme de formation sur les logiciels pour les partenaires

[Programme des formations en direct](#)

Activité	Heure	Description des rôles	Application
Cisco Software : présentation des fonctionnalités pour les partenaires	45 minutes	<ul style="list-style-type: none">Tous les rôles	S/O
Cisco Software : demande et configuration de comptes Smart pour les partenaires et les distributeurs	1 heure	<ul style="list-style-type: none">Tous les partenaires qui sont utilisateurs ou administrateurs de comptes Smart	Cisco Software Central (CSC)
Cisco Software : administration des comptes Smart pour les partenaires et les distributeurs	1 heure	<ul style="list-style-type: none">Tous les partenaires qui sont utilisateurs ou administrateurs de comptes Smart	Cisco Software Central (CSC)
Logiciel Cisco : devis et commandes CCW avec les comptes Smart	1 heure	<ul style="list-style-type: none">La personne qui passe les commandesLa personne qui attribue les commandes depuis un compte provisoire vers un compte client Smart	Cisco Commerce (CCW)
Cisco Software : création de devis et processus de commande B2B avec les comptes Smart	1 heure	<ul style="list-style-type: none">La personne qui passe les commandesLa personne qui attribue les commandes depuis un compte provisoire vers un compte client Smart	Cisco Commerce (CCW) et systèmes B2B
Logiciel Cisco : établissement de devis cloud/SaaS	45 minutes	<ul style="list-style-type: none">La personne qui crée des devis pour le cloud/le SaaS	Cisco Commerce (CCW)
Cisco Software : commandes orientées cloud/SaaS	1 heure	<ul style="list-style-type: none">La personne qui crée des commandes pour le cloud/le SaaS	Cisco Commerce (CCW)
Cisco Software : gestion des abonnements cloud/SaaS	75 minutes	<ul style="list-style-type: none">La personne qui gère les abonnements	Cisco Commerce (CCW)
Cisco Software : facturation orientée cloud/SaaS	30 minutes	<ul style="list-style-type: none">La personne qui gère les factures	Cisco Commerce (CCW)
Cisco Software : gestion de licences Smart avec les comptes Smart	1 heure	<ul style="list-style-type: none">Licence logicielle et approbateur d'achatAdministration et gestion des licences	Smart Software Manager (SSM)
Cisco Software : gestion de licences classiques avec les comptes Smart	30 minutes	<ul style="list-style-type: none">Licence logicielle et approbateur d'achatAdministration et gestion des licences	Portail d'enregistrement des licences (LRP)
Logiciels Cisco : espace de travail pour les contrats d'utilisation d'entreprise	1 heure	<ul style="list-style-type: none">Client	Espace de travail pour les contrats d'utilisation d'entreprise

A person with dark hair, seen from the back, is looking through a blue telescope. They are wearing a dark jacket with a grey backpack strap visible. The background shows a cityscape across a river, with a bridge and several buildings, including one with a prominent dome. The scene is brightly lit, suggesting a sunny day.

Objets de la formation :

- Afficher et attribuer des PAK à des comptes Smart sur le LRP
- Convertir les PAK en licences Smart dans le LRP

Programme

1

Comptes Smart pour les PAK traditionnels dans LRP

2

Convertir les PAK en licences Smart dans le LRP

3

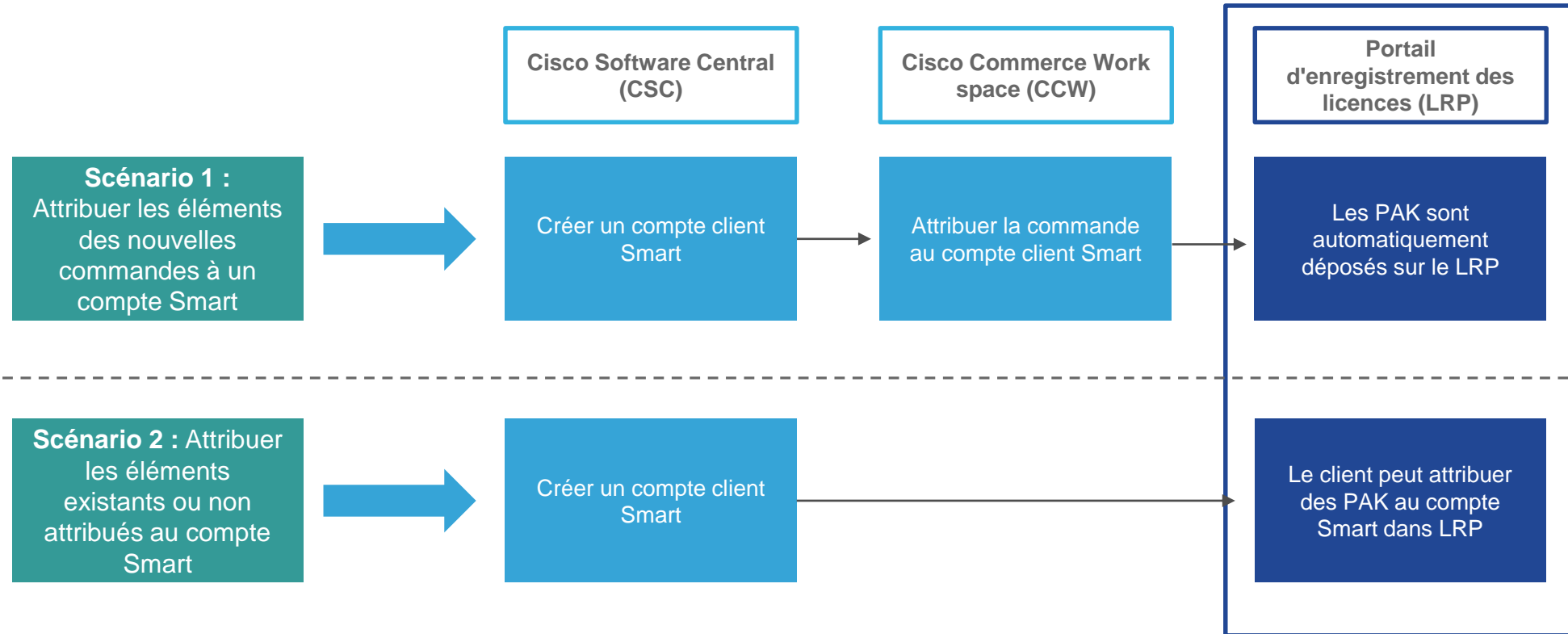
Assistance et ressources supplémentaires



Comptes Smart pour les PAK traditionnels dans LRP

Comptes Smart pour les PAK traditionnels

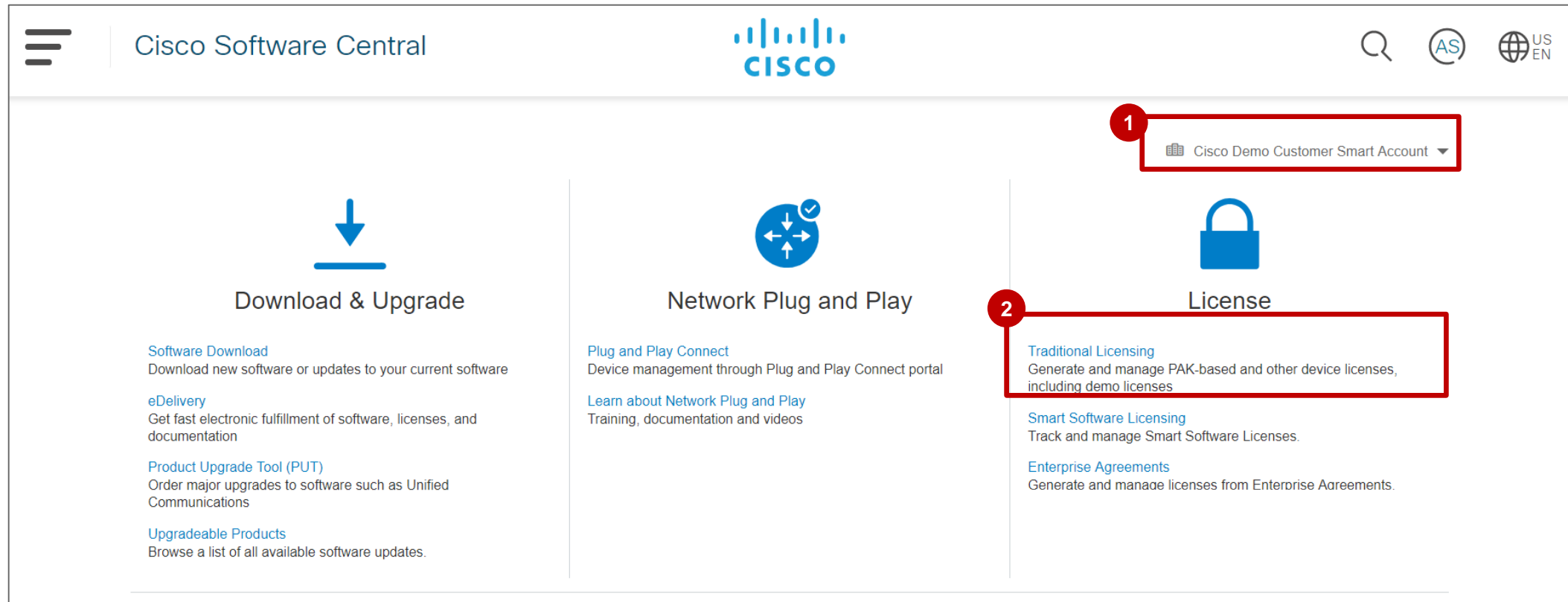
Application au compte Smart de votre client ou de votre propre entreprise



Comptes Smart dans LRP

Connexion au portail d'enregistrement des licences (LRP)

- 1 Connectez-vous à [Cisco Software Central \(CSC\)](#). Sur la page d'accueil de CSC, cliquez sur **Licence** ou consultez la section Licence.
- 2 Dans la section Licence, cliquez sur **Licence traditionnelle**.



Comptes Smart dans LRP

Afficher les licences PAK traditionnelles

- 1 Si vous ne possédez pas de compte Smart, la liste déroulante contient uniquement votre ID CCO, et vous pouvez voir les clés PAK, les licences, les appareils et l'historique des transactions qui lui sont associés.
- 2 Si vous avez accès à plusieurs comptes Smart associés à votre ID CCO, une option de liste déroulante s'affiche. Vous pouvez sélectionner le compte Smart et afficher les PAK/licences d'un compte virtuel spécifique. De là, vous pouvez gérer vos PAK/jetons, vos licences, vos périphériques et votre historique des transactions.

The screenshot shows the Cisco Product License Registration page. The user is logged in as Anna Skocka. A red box highlights the user profile dropdown menu, which shows "Hello Anna Skocka" and links for "Help" and "Settings".

Tools & Resources

Product License Registration

Show: All Licenses for Anna Skocka ▼

PAKs or Tokens | Licenses | Devices | Transactions History

Get Licenses ▼ | Add New PAKs/Tokens... | Smart Accounts ▼ | Manage Paks ▼ | Show Filters

PAK/Token	Smart Account	Sales Order	Product
-----------	---------------	-------------	---------

Remarque : si vos commandes ont été attribuées à un compte Smart, leurs PAK respectifs sont automatiquement déposés sur votre compte Smart dans LRP.

The screenshot shows the Cisco Product License Registration page with the "Show:" dropdown menu open. The dropdown menu lists "All Licenses for Anna Skocka" and "SMART ACCOUNTS". Under "SMART ACCOUNTS", there are three options: "BU Production Test 1", "Canada Motors Inc.", and "Cisco Demo Smart Account". A red box highlights the "Cisco Demo Smart Account" option. Below the dropdown menu, there is a blue button that says "Please select the licenses to be shown".

Tools & Resources

Product License Registration

Show: All Licenses for Anna Skocka

SMART ACCOUNTS

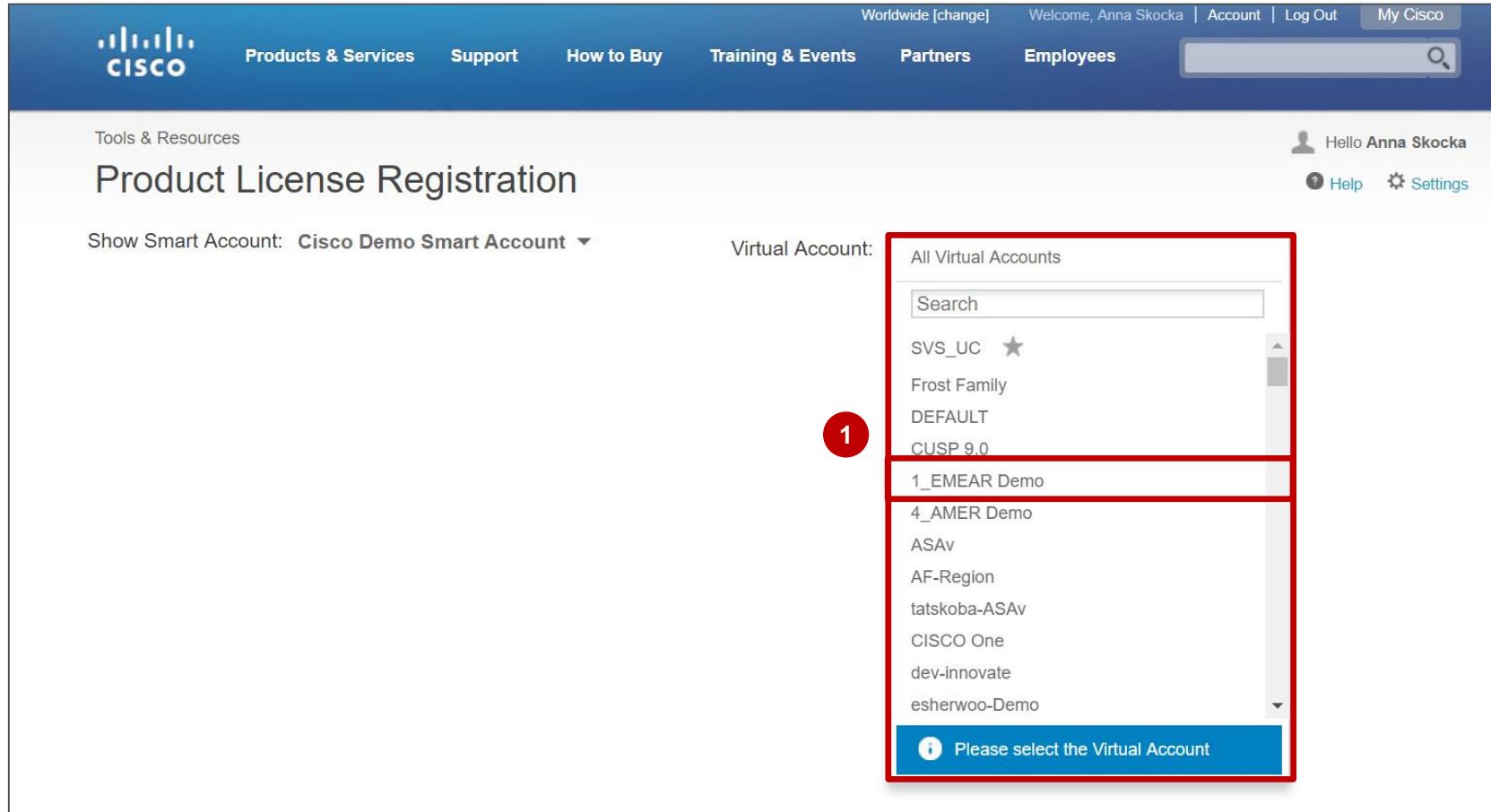
- BU Production Test 1
- Canada Motors Inc.
- Cisco Demo Smart Account

Please select the licenses to be shown

Comptes Smart dans LRP

Afficher les licences PAK traditionnelles

- 1 Lorsque vous avez sélectionné le compte Smart, vous devez également choisir un compte virtuel. Comme le menu déroulant s'affiche automatiquement, vous pouvez facilement sélectionner ce compte virtuel.



The screenshot shows the Cisco Product License Registration page. The top navigation bar includes the Cisco logo, links for Products & Services, Support, How to Buy, Training & Events, Partners, and Employees, and a search bar. The user is logged in as Anna Skocka. The main heading is "Product License Registration". Below it, the "Show Smart Account" is set to "Cisco Demo Smart Account". The "Virtual Account" dropdown menu is open, displaying a list of virtual accounts. A red circle with the number "1" highlights the dropdown menu. The list includes "All Virtual Accounts", a search bar, and several accounts: SVS_UC (marked with a star), Frost Family, DEFAULT, CUSP 9.0, 1_EMEAR Demo, 4_AMER Demo, ASAv, AF-Region, tatskoba-ASAv, CISCO One, dev-innovate, and esherwoo-Demo. A blue button at the bottom of the dropdown says "Please select the Virtual Account".

Tools & Resources

Product License Registration

Show Smart Account: **Cisco Demo Smart Account** ▼

Virtual Account:

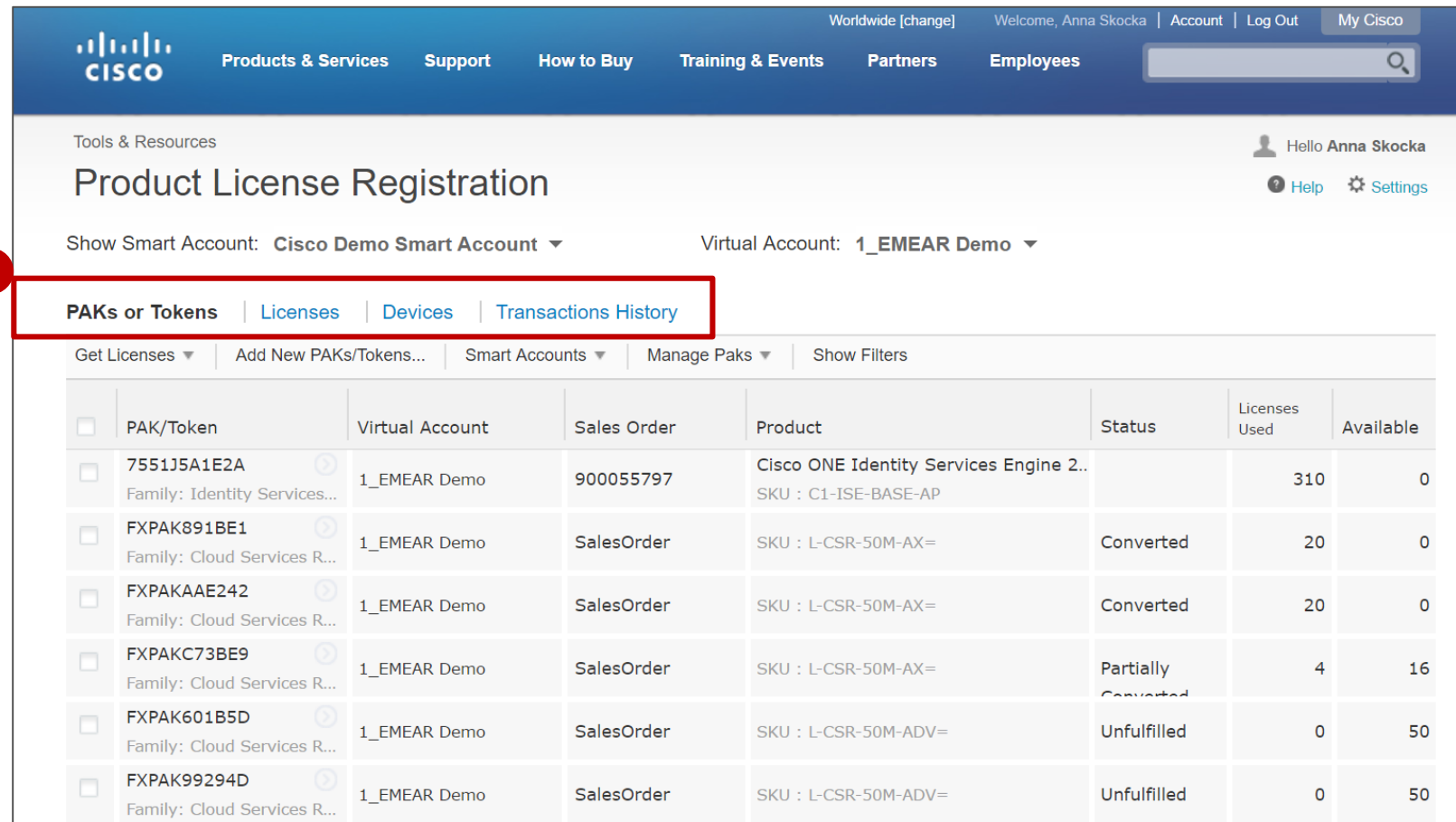
- All Virtual Accounts
- Search
- SVS_UC ★
- Frost Family
- DEFAULT
- CUSP 9.0
- 1_EMEAR Demo
- 4_AMER Demo
- ASAv
- AF-Region
- tatskoba-ASAv
- CISCO One
- dev-innovate
- esherwoo-Demo

Please select the Virtual Account

Comptes Smart dans LRP

Sélection de comptes Smart et virtuels

- 3 Une fois que vous sélectionnez le compte Smart, vous pouvez afficher et gérer les **PAK/jetons**, les **licences**, les **périphériques** et l'**historique des transactions** associés à ce compte Smart spécifique.



The screenshot shows the Cisco Product License Registration interface. The top navigation bar includes the Cisco logo, links for Products & Services, Support, How to Buy, Training & Events, Partners, and Employees. A user profile for Anna Skocka is visible in the top right. The main heading is 'Product License Registration'. Below this, there are dropdowns for 'Show Smart Account: Cisco Demo Smart Account' and 'Virtual Account: 1_EMEAR Demo'. A red box highlights the 'PAKs or Tokens' tab, which is the first of four tabs (Licenses, Devices, Transactions History). Below the tabs is a table with columns: PAK/Token, Virtual Account, Sales Order, Product, Status, Licenses Used, and Available. The table contains seven rows of data.

PAK/Token	Virtual Account	Sales Order	Product	Status	Licenses Used	Available
7551J5A1E2A Family: Identity Services...	1_EMEAR Demo	900055797	Cisco ONE Identity Services Engine 2.. SKU : C1-ISE-BASE-AP		310	0
FXPAK891BE1 Family: Cloud Services R...	1_EMEAR Demo	SalesOrder	SKU : L-CSR-50M-AX=	Converted	20	0
FXPAKAAE242 Family: Cloud Services R...	1_EMEAR Demo	SalesOrder	SKU : L-CSR-50M-AX=	Converted	20	0
FXPAKC73BE9 Family: Cloud Services R...	1_EMEAR Demo	SalesOrder	SKU : L-CSR-50M-AX=	Partially Converted	4	16
FXPAK601B5D Family: Cloud Services R...	1_EMEAR Demo	SalesOrder	SKU : L-CSR-50M-ADV=	Unfulfilled	0	50
FXPAK99294D Family: Cloud Services R...	1_EMEAR Demo	SalesOrder	SKU : L-CSR-50M-ADV=	Unfulfilled	0	50

Comptes Smart dans LRP

Ajouter un compte virtuel pendant le workflow « Ajouter des PAK/jetons »

Vous pouvez attribuer une clé PAK/un jeton à un compte Smart ou virtuel pendant le processus « Ajouter de nouveaux PAK/jetons ».

1 Vous devez cliquer sur le lien **Ajouter de nouveaux PAK/jetons**. Une fenêtre contextuelle s'affiche dans laquelle vous pouvez spécifier les informations requises.

2 Vous devez saisir 1 à 10 clés PAK ou 1 à 10 ID de jeton. Vous pouvez également utiliser l'ID de la commande pour rechercher une clé PAK.

3 Cliquez sur **OK**.

The screenshot displays the Cisco Product License Registration page. The main navigation bar includes the Cisco logo, links for Products & Services, Support, How to Buy, Training & Events, Partners, and Employees. The user is logged in as Anna Skocka. The page title is 'Product License Registration'. Below the title, there are dropdowns for 'Show Smart Account: Cisco Demo Smart Account' and 'Virtual Account: 1_EMEAR Demo'. The 'PAKs or Tokens' tab is selected, showing a table with columns for 'PAK/Token', 'Family', and 'Quantity'. Two rows are visible: one for '7551J5A1E2A' (Family: Identity Services...) and one for 'FXPAK891BE1' (Family: Cloud Services R...). A red box highlights the 'Add New PAKs/Tokens...' link in the top navigation bar. A red arrow points from this link to the 'Add New PAKs/Tokens' modal window. The modal window has a title bar with a close button. It contains a section 'Choose the PAK or Token' with a dropdown for 'Add to Virtual Account' set to '1_EMEAR Demo'. There are two radio buttons: 'Enter PAK or Token Id:' (selected) and 'Look Up PAK using Sales Order ID:'. The 'Enter PAK or Token Id:' option has a text input field with placeholder text 'Up to 10, separated by commas'. The 'Look Up PAK using Sales Order ID:' option has a text input field and a 'Look Up' button. At the bottom right of the modal, there are 'OK' and 'Cancel' buttons. A red box highlights the 'OK' button, and a red circle with the number '3' is next to it.

Attribuer des PAK traditionnels à des comptes Smart

Sélectionner les PAK à attribuer

- 1 Lorsque vous cliquez sur l'onglet **PAK/Jetons**, vous voyez l'ensemble des clés PAK/jetons associés à votre ID CCO.
- 2 Vérifiez les clés PAK non utilisées ou utilisées partiellement* pour les attribuer à un compte Smart et à un compte virtuel particulier.

Une fois qu'ils sont attribués à un compte Smart, vous pouvez afficher tous les PAK associés au compte Smart, et pas uniquement les PAK qui vous sont associés individuellement.

Tools & Resources

Product License Registration

Show: All Licenses for Anna Skocka ▾

1 **PAKs or Tokens** | Licenses | Devices | Transactions History

Get Licenses ▾ | Add New PAKs/Tokens... | Smart Accounts ▾ | Manage Paks ▾ | Show Filters

<input type="checkbox"/>	PAK/Token	Smart Account	Sales Order	Product	Status	Licenses Used	Available
<input type="checkbox"/>	FXPAK8E367F Family: Cloud Services R...	-	SalesOrder	SKU : L-CSR-50M-AX=	Unfulfilled	0	20
<input type="checkbox"/>	FXPAKFB2439 Family: Cloud Services R...	Cisco Demo Smart Acc... 4_AMER Demo	SalesOrder	SKU : L-CSR-50M-AX=	Unfulfilled	0	20
<input checked="" type="checkbox"/>	FXPAKBBD5BF Family: Cloud Services R...	-	SalesOrder	SKU : L-CSR-50M-AX=	Unfulfilled	0	20
<input type="checkbox"/>	FXPAKACA938 Family: Cloud Services R...	-	SalesOrder	SKU : L-CSR-50M-AX=	Unfulfilled	0	20

***Généralement, les PAK non traités ou partiellement traités sont attribués au compte Smart, la licence étant toujours disponible pour la consommation. Cependant, même les PAK « traités » peuvent être attribués à un compte Smart via cette option.**

Attribuer des PAK traditionnels à des comptes Smart

Attribuer des licences basées sur un PAK à un compte Smart

- 1 Si un numéro PAK ou un jeton n'est pas attribué à un compte Smart ou à un compte virtuel, vous êtes en mesure de l'attribuer.
- 2 Une fois que vous avez sélectionné (coché) un **PAK/Jeton** dans la liste, cliquez sur **Attribuer à un compte Smart**.

The screenshot shows the Cisco Product License Registration page. The user is logged in as Anna Skocka. The page displays a table of licenses with columns: PAK/Token, Smart Account, Sales Order, Product, Status, Licenses Used, and Available. A red box labeled '1' highlights the 'PAKs or Tokens' tab. Another red box labeled '2' highlights the 'Assign to Smart Account...' option in the context menu for the selected PAK FXPAKBBD5BF.

PAK/Token	Smart Account	Sales Order	Product	Status	Licenses Used	Available
FXPAK8E367F Family: Cloud Services R...	-	SalesOrder	SKU : L-CSR-50M-AX=	Unfulfilled	0	20
FXPAKFB2439 Family: Cloud Services R...	Cisco Demo Smart Acc... 4_AMER Demo	SalesOrder	SKU : L-CSR-50M-AX=	Unfulfilled	0	20
FXPAKBBD5BF Family: Cloud Ser...	-	SalesOrder	SKU : L-CSR-50M-AX=	Unfulfilled	0	20
FXPAKACA938 Family: Cloud Services	-	SalesOrder	SKU : L-CSR-50M-AX=	Unfulfilled	0	20
FXPAK3159F4 Family: Cloud Services	-	SalesOrder	SKU : L-CSR-50M-AX=	Unfulfilled	0	20
FXPAKB25C10 Family: Cloud Services R...	-	SalesOrder	SKU : L-CSR-50M-AX=	Unfulfilled	0	20
FXPAKC43099 Family: Cloud Services R...	-	SalesOrder	SKU : L-CSR-50M-AX=	Unfulfilled	0	20

Attribuer des PAK traditionnels à des comptes Smart

Attribuer des PAK à un compte Smart (suite)

- 1 Dans la boîte de dialogue, sélectionnez le compte Smart approprié et spécifiez un compte virtuel. Seuls les comptes Smart et virtuels auxquels vous avez accès vont s'afficher.
- 2 Cliquez sur **Attribuer**.

The screenshot shows the Cisco Product License Registration page. A modal dialog titled "Assign to Smart/Virtual Accounts" is open, allowing the user to assign a selected PAK/Token to Smart and Virtual Accounts. The dialog includes a "PAK/Token" field with the value "FXPAKBBD5BF" and two dropdown menus for "Smart Account" (Cisco Demo Smart Account) and "Virtual Account" (1_EMEAR Demo). The "Assign" button is highlighted with a red box and a red circle with the number 2. The background table lists various PAKs and Tokens, with the "FXPAKBBD5BF" entry selected.

PAK/Token	Smart Account	Virtual Account	Licenses Used	Available
FXPAK8E367F	-	-	0	20
FXPAKFB2439	Cis	-	0	20
FXPAKBBD5BF	Cisco Demo Smart Account	1_EMEAR Demo	0	20
FXPAKACA938	-	-	0	20
FXPAK3159F4	-	-	0	20
FXPAKB25C10	-	-	0	20

Attribuer des PAK traditionnels à des comptes Smart

Attribuer une licence PAK à un compte Smart (suite)

La requête a été effectuée avec succès.

The screenshot shows the Cisco Product License Registration interface. The top navigation bar includes the Cisco logo, links for Products & Services, Support, How to Buy, Training & Events, Partners, and Employees, along with user account information for Anna Skocka. The main heading is "Product License Registration". Below it, a filter shows "All Licenses for Anna Skocka". The "PAKs or Tokens" tab is selected, displaying a table of licenses. A modal dialog box with a green checkmark and the text "Your request has been successfully completed." is overlaid on the table, indicating the successful assignment of the license FXPAKBBD5BF to the "Cisco Demo Smart Account".

<input type="checkbox"/>	PAK/Token	Smart Account	Sales Order	Product	Status	Licenses Used	Available
<input type="checkbox"/>	FXPAK8E367F Family: Cloud Services R...	-	SalesOrder	SKU : L-CSR-50M-AX=	Unfulfilled	0	20
<input type="checkbox"/>	FXPAKFB2439 Family: Cloud Services R...	Cisco Demo Smart Acc... 4_AMER Demo	SalesOrder	SKU : L-CSR-50M-AX=	Unfulfilled	0	20
<input checked="" type="checkbox"/>	FXPAKBBD5BF Family: Cloud Services R...	-	SalesOrder	SKU : L-CSR-50M-AX=	Unfulfilled	0	20
<input type="checkbox"/>	FXPAKACA938 Family: Cloud Services R...	-	SalesOrder	SKU : L-CSR-50M-AX=	Unfulfilled	0	20
<input type="checkbox"/>	FXPAK3159F4 Family: Cloud Services R...	-	SalesOrder	SKU : L-CSR-50M-AX=	Unfulfilled	0	20
<input type="checkbox"/>	FXPAKB25C10 Family: Cloud Services R...	-	SalesOrder	SKU : L-CSR-50M-AX=	Unfulfilled	0	20

Attribuer des PAK traditionnels à des comptes Smart

Vue compte Smart des licences PAK

- 1 À présent, vous pouvez filtrer par compte Smart (et compte virtuel) pour afficher l'ensemble des clés PAK classiques associées à ce compte Smart (de plusieurs utilisateurs). Cela vous permet de bénéficier d'une vue complète des PAK attribués à votre compte Smart.

The screenshot shows the Cisco Product License Registration page. The user is logged in as Anna Skocka. The 'Show: All Licenses for Anna Skocka' dropdown menu is open, displaying a list of accounts. The 'Cisco Demo Smart Account' is highlighted with a red box, and a red circle with the number 1 is placed next to it.

PAKs or Tokens	SMART ACCOUNTS
Get Licenses	BU Production Test 1
	Canada Motors Inc.
	Cisco Demo Smart Account

The screenshot shows the Cisco Product License Registration page. The user is logged in as Anna Skocka. The 'Show Smart Account: Cisco Demo Smart Account' dropdown menu is open, displaying a list of accounts. The 'Cisco Demo Smart Account' is highlighted with a red box, and a red circle with the number 1 is placed next to it.

PAK/Token	Virtual Account	Sales Order	Product	Status	Licenses Used	Available
FXPAKBBD5BF Family: Cloud Services R...	1_EMEAR Demo	SalesOrder	SKU : L-CSR-50M-AX=	Unfulfilled	0	20
7551J5A1E2A Family: Identity Services...	1_EMEAR Demo	900055797	Cisco ONE Identity Services Engine 2... SKU : C1-ISE-BASE-AP		310	0

Onglet Licences sur le LRP

Visualiser les informations de licence associées à votre compte virtuel

1 Après avoir cliqué sur l'**onglet Licences**, vous pouvez visualiser les informations de licence associées à votre compte virtuel.

2 Lorsqu'une licence est sélectionnée, les informations connexes s'affichent dans une fenêtre contextuelle. Vous pouvez alors consulter les informations des onglets Informations sur les transactions, Informations organisationnelles et Historique des transactions.

Tools & Resources

Product License Registration

Show Smart Account: Cisco Demo Smart Account Virtual Account: 1_EMEAR Demo

PAKs or Tokens **Licenses** Devices Transactions History

Get Licenses Move Licenses Download Licenses Email Selected Licenses Export to CSV Show Filters

License	Type	Device	Virtual Account	Quantity
<input type="checkbox"/> SKU:TRL-AC-APX=	Demo	--	1_EMEAR Demo	1
<input type="checkbox"/> SKU:L-CSR-2.5G-AX-60D-EVAL	Demo	05/25/2017---	1_EMEAR Demo	1
<input type="checkbox"/> SKU:UWL-11X-PAK	Term/Sub	05/22/2017---	1_EMEAR Demo	1

UDI Product ID: CSR1000V

License Info

Detailed Transaction Information | Org Information | Transaction History

Some of the information can be edited and will not be grayed out.

Product Information	Product Name	TRL-AC-APX=
	Quantity	1
Email to notify of edits	Email Address	vladir@2bnet.co.il
License Request Information	UDI PID	JAD192201PU
	Sales Order #	
	PAK	
	Contract #	
	Transaction Type	System
	Subscription id	

Visualiser les licences et les périphériques sur le LRP

Vue compte Smart des licences et des périphériques

Vous pouvez voir l'ensemble des **1 Licences** et **2 Appareils** qui ont été associés au compte Smart de votre entreprise. Cela vous permet de bénéficier d'une vue globale de l'entreprise.

Worldwide [change]

Welcome, Anna Skocka

Account

Log Out

My Cisco

CISCO

Products & Services

Support

How to Buy

Training & Events

Partners

Employees

Tools & Resources

Hello Anna Skocka

Help

Settings

Product License Registration

Show Smart Account: Cisco Demo Smart Account

Virtual Account: 1_EMEAR Demo

PAKs or Tokens

1 Licenses

Devices

Transactions History

Get Licenses

Move Licenses

Download Licenses

Email Selected Licenses

Export to CSV

Show Filters

<input type="checkbox"/>	License	Type	Device	Virtual Account	Quantity
<input type="checkbox"/>	SKU:TRL-AC-APX=	Demo 05/25/2017---	-- Family:AnyConnect Plus/Apex ...	1_EMEAR Demo	
<input type="checkbox"/>	SKU:L-CSR-2.5G-AX-60D-EVAL	Demo 05/22/2017-07/21...	UDI Product ID:CSR1000V UDI Serial Number:903J6D6TKGE Family:Cloud Services Router	1_EMEAR Demo	

Worldwide [change]

Welcome, Anna Skocka

Account

Log Out

My Cisco

CISCO

Products & Services

Support

How to Buy

Training & Events

Partners

Employees

Tools & Resources

Hello Anna Skocka

Help

Settings

Product License Registration

Show Smart Account: Cisco Demo Smart Account

Virtual Account: 1_EMEAR Demo

PAKs or Tokens

Licenses

2 Devices

Transactions History

Get Licenses

Move Licenses

Add Devices

Download Licenses

Email Selected Licenses

Smart Accounts

Export to CSV

Show Filters

<input type="checkbox"/>	Device	Virtual Account	Family	Features	Quantity
<input type="checkbox"/>	Product ID:4845c839afa2e4...	1_EMEAR Demo	Cisco Unified Communications D...	UCM_CUWLProfessional	20
				CUC_CUWLProfessionalMessaging	20
				UCM_TelepresenceRoom	5
<input type="checkbox"/>	Primary Product ID:ISE-VM-... Primary Version ID:V01 Primary Serial Number:B95TB5C	1_EMEAR Demo	Identity Services Engine - TnC S...	ISE	2
				ISE_PLUS	1
				ISE_APEX	1



Convertir une licence utilisant des PAK en licence Smart

Convertir les licences traditionnelles en licences Smart

Gérer les licences traditionnelles non traitées / partiellement traitées à l'aide d'une licence Smart dans SSM

Convertir les licences traditionnelles en licences Smart

Visualiser le nombre total de licences Smart dans SSM

- 1 Actuellement, il y a 41 licences Smart dans SSM. Une fois les licences traditionnelles converties en licences Smart, elles seront plus nombreuses dans SSM.

Cisco Software Central > Smart Software Licensing

Cisco Demo Smart Account

Smart Software Licensing

Feedback Support Help

Alerts | **Inventory** | License Conversion | Reports | Preferences | Satellites | Activity

Questions About Licensing? Try our Virtual Assistant

Virtual Account: 1_EMEAR Demo

9 Major | 31 Minor | Hide Alerts

General | **Licenses** | Product Instances | Event Log

License Reservation...

License	Quantity	In Use	Surplus (+) / Shortage (-)	Alerts	Actions
CSR 1KV AX 50M	41	0	41		Transfer..

Showing 1 Record

Convertir les licences traditionnelles en licences Smart

Visualisation des licences

- 1 Sur le LRP, cliquez sur **PAK/Jetons**. Vous verrez apparaître les PAK que vous pouvez gérer, de même que les informations sur l'attribution des comptes Smart.
- 2 Sélectionnez les PAK non traités/partiellement traités que vous souhaitez convertir en licences Smart. Une référence SKU d'équivalence Smart doit être disponible.

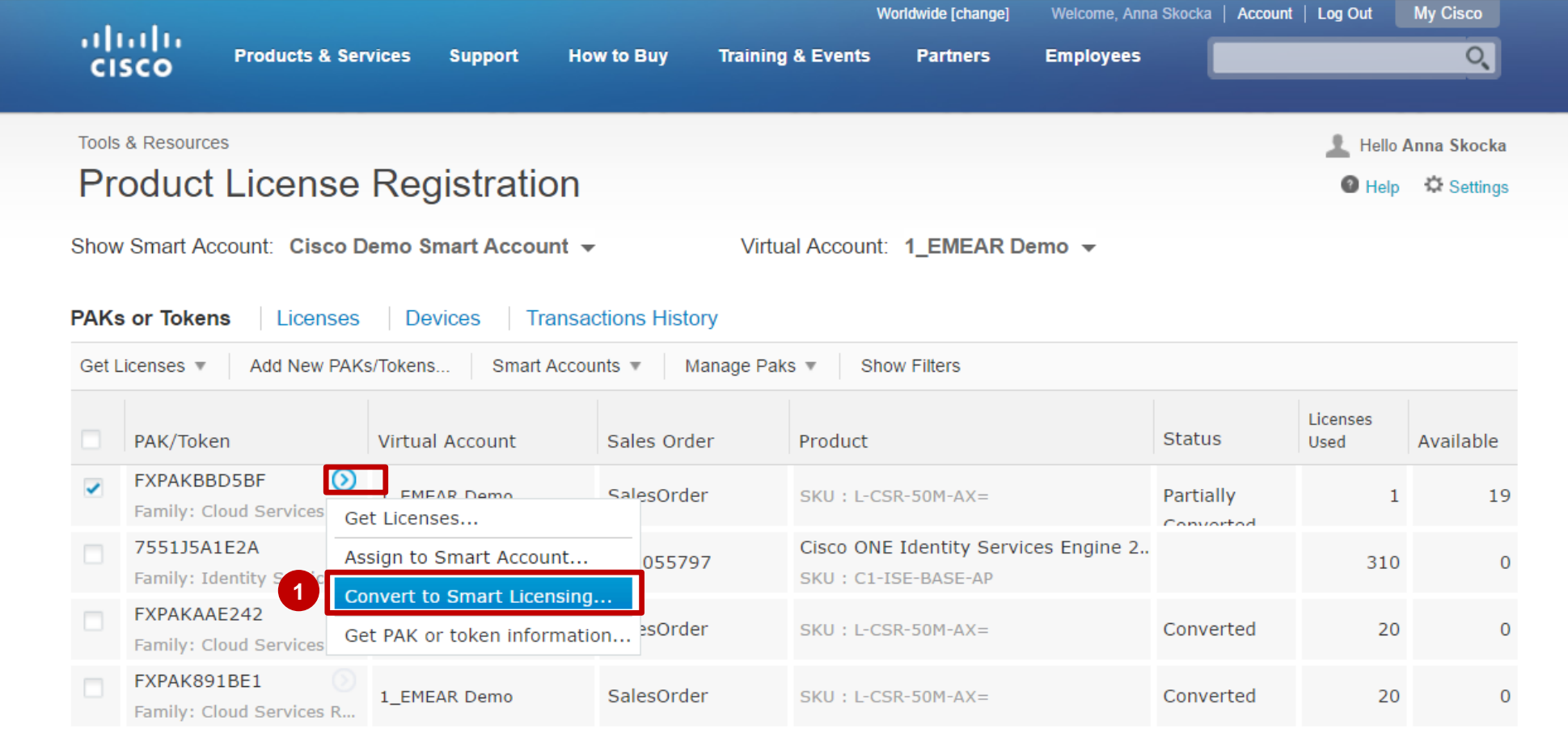
The screenshot shows the Cisco Product License Registration (PLR) interface. The top navigation bar includes the Cisco logo, links to Products & Services, Support, How to Buy, Training & Events, Partners, and Employees. The user is logged in as Anna Skocka, with links to Account, Log Out, and My Cisco. The main heading is 'Product License Registration'. Below this, there are tabs for 'PAKs or Tokens', 'Licenses', 'Devices', and 'Transactions History'. The 'PAKs or Tokens' tab is selected. A table of licenses is displayed with columns: PAK/Token, Virtual Account, Sales Order, Product, Status, Licenses Used, and Available. The first row is highlighted with a red box and a red circle with the number 2, indicating the selection of a PAK for conversion.

	PAK/Token	Virtual Account	Sales Order	Product	Status	Licenses Used	Available
2	<input checked="" type="checkbox"/> FXPABBBD5BF Family: Cloud Services R...	1_EMEAR Demo	SalesOrder	SKU : L-CSR-50M-AX=	Partially Converted	1	19
	<input type="checkbox"/> 7551J5A1E2A Family: Identity Services...	1_EMEAR Demo	900055797	Cisco ONE Identity Services Engine 2.. SKU : C1-ISE-BASE-AP		310	0
	<input type="checkbox"/> FXPAKAAE242 Family: Cloud Services R...	1_EMEAR Demo	SalesOrder	SKU : L-CSR-50M-AX=	Converted	20	0

Convertir les licences traditionnelles en licences Smart

Conversion en droits Smart

1 Après avoir sélectionné la clé PAK, cliquez sur la **flèche bleue** , puis sur **Convertir en licence Smart**.



The screenshot shows the Cisco Product License Registration interface. At the top, there's a navigation bar with the Cisco logo and links for Products & Services, Support, How to Buy, Training & Events, Partners, and Employees. A search bar is also present. Below the navigation bar, the page title is "Product License Registration". On the right, there's a user profile for "Hello Anna Skocka" with links for Help and Settings. The main content area shows "Show Smart Account: Cisco Demo Smart Account" and "Virtual Account: 1_EMEAR Demo". Below this, there are tabs for "PAKs or Tokens", "Licenses", "Devices", and "Transactions History". The "PAKs or Tokens" tab is active, displaying a table of PAKs. The table has columns for checkboxes, PAK/Token, Virtual Account, Sales Order, Product, Status, Licenses Used, and Available. The first row is selected, and a context menu is open over it. The menu options are "Get Licenses...", "Assign to Smart Account...", "Convert to Smart Licensing..." (highlighted with a red box and a red circle with the number 1), and "Get PAK or token information...".

<input type="checkbox"/>	PAK/Token	Virtual Account	Sales Order	Product	Status	Licenses Used	Available
<input checked="" type="checkbox"/>	FXPAKBBD5BF Family: Cloud Services	1_EMEAR Demo	SalesOrder	SKU : L-CSR-50M-AX=	Partially Converted	1	19
<input type="checkbox"/>	7551J5A1E2A Family: Identity Services		055797	Cisco ONE Identity Services Engine 2.. SKU : C1-ISE-BASE-AP		310	0
<input type="checkbox"/>	FXPAKAAE242 Family: Cloud Services		esOrder	SKU : L-CSR-50M-AX=	Converted	20	0
<input type="checkbox"/>	FXPAK891BE1 Family: Cloud Services R...	1_EMEAR Demo	SalesOrder	SKU : L-CSR-50M-AX=	Converted	20	0

Convertir les licences traditionnelles en licences Smart

Conversion en droits Smart (suite)

- 1 Si vous n'avez pas encore attribué les licences à un compte Smart/virtuel, vous y serez invité à ce moment-là.
- 2 Resélectionnez les références SKU à convertir et sélectionnez la quantité souhaitée.
- 3 Cliquez sur **Envoyer**.

Worldwide [change] Welcome, Anna Skocka Account Log Out My Cisco

Products & Services Support How to Buy Training & Events Partners Employees

Tools & Resources Hello Anna Skocka Help Settings

Product License Registration

Show Smart A

Convert to Smart Entitlements

Once this PAK has been fully converted it cannot be used for future transactions.

Virtual Account: 1_EMEAR Demo

PAK/SKU	Product Family	Quantity Available	Quantity to Convert	Virtual Account
PAK:FXPAKBBD5BF L-CSR-50M-AX=	Cloud Services Router	19	2	1_EMEAR Demo

Cancel Submit

Remarque : le système demande cette confirmation car une fois que ces références SKU ont été converties, elles ne peuvent plus être utilisées dans cet outil dans le cadre de futures transactions. En revanche, vous pouvez gérer ces licences dans SSM.

Convertir les licences traditionnelles en licences Smart

Conversion en droits Smart (suite)

Un message s'affiche pour confirmer que la conversion de la référence SKU a bien été effectuée.

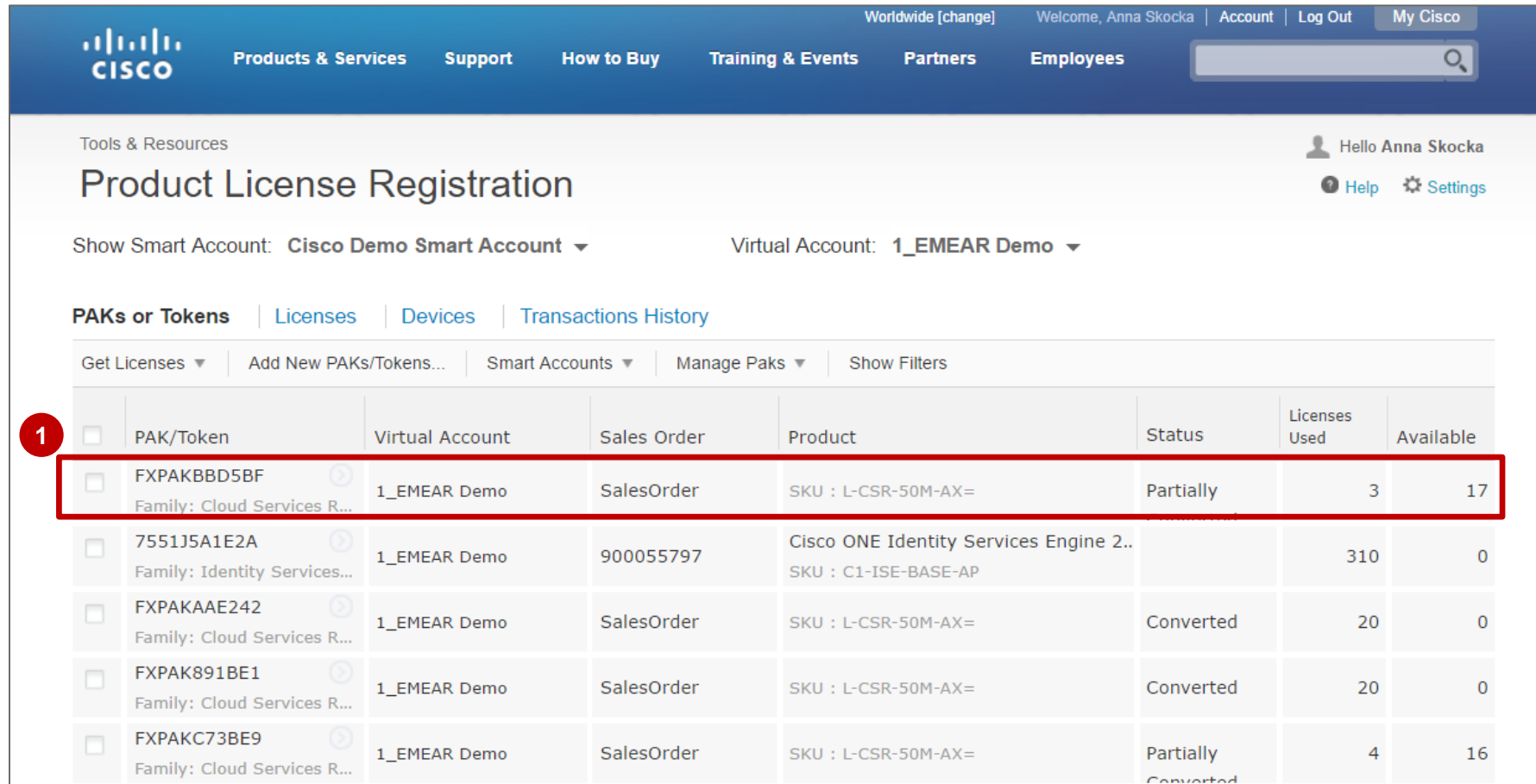
The screenshot shows the Cisco Product License Registration page. A modal dialog titled "Convert to Smart Entitlements" is displayed in the center. The dialog contains a green checkmark icon and the following text: "The selected features have been successfully converted to Smart Entitlements. Use this transaction ID to view status on the 'Manage > Transactions History'. Transaction Id: TRXREQZZHIDXPB". Below this, there is a link "Please provide feedback..." and a "Close" button. The background interface shows a table with columns "PAK/SKU", "Available", and "Convert". The table lists various Cisco products and their conversion status.

PAK/SKU	Available	Convert
PAK:FXPAKBBD5BF	19	2
L-CSR-50M-AX=	19	2

Convertir les licences traditionnelles en licences Smart

Afficher l'état

- 1 Les licences sont désormais « converties » (ou « partiellement converties »). Vous en avez la preuve ici, mais à partir de maintenant vous devez les gérer dans SSM.



The screenshot shows the Cisco Product License Registration interface. The top navigation bar includes the Cisco logo and links for Products & Services, Support, How to Buy, Training & Events, Partners, and Employees. The user is logged in as Anna Skocka. The main section is titled 'Product License Registration' and shows the 'Cisco Demo Smart Account' and '1_EMEAR Demo' virtual account. Below this, there are tabs for 'PAKs or Tokens', 'Licenses', 'Devices', and 'Transactions History'. A table of licenses is displayed, with the first row highlighted by a red box and a red circle with the number 1. The table has columns for PAK/Token, Virtual Account, Sales Order, Product, Status, Licenses Used, and Available.

PAK/Token	Virtual Account	Sales Order	Product	Status	Licenses Used	Available
FXPAKBBD5BF Family: Cloud Services R...	1_EMEAR Demo	SalesOrder	SKU : L-CSR-50M-AX=	Partially	3	17
7551J5A1E2A Family: Identity Services...	1_EMEAR Demo	900055797	Cisco ONE Identity Services Engine 2.. SKU : C1-ISE-BASE-AP		310	0
FXPAKAAE242 Family: Cloud Services R...	1_EMEAR Demo	SalesOrder	SKU : L-CSR-50M-AX=	Converted	20	0
FXPAK891BE1 Family: Cloud Services R...	1_EMEAR Demo	SalesOrder	SKU : L-CSR-50M-AX=	Converted	20	0
FXPAKC73BE9 Family: Cloud Services R...	1_EMEAR Demo	SalesOrder	SKU : L-CSR-50M-AX=	Partially Converted	4	16

Convertir les licences traditionnelles en licences Smart

Visualiser le nombre total accru de licences Smart dans SSM

- 1 Connectez-vous à nouveau à SSM. La quantité de licences est passée à 43, reflétant ainsi les licences que vous avez converties.

Vous pouvez transférer ces licences sur d'autres comptes virtuels et utiliser les fonctionnalités de gestion de licences disponibles dans SSM.


Une fois que vous avez converti les licences, vous devez vous inscrire à l'aide du processus d'enregistrement de jeton Smart.

Cisco Software Central > Smart Software Licensing

Smart Software Licensing

[Feedback](#) [Support](#) [Help](#)


[Alerts](#) | [Inventory](#) | [Convert to Smart Licensing](#) | [Reports](#) | [Preferences](#) | [Satellites](#) | [Activity](#)

Questions About Licensing? 
[Try our Virtual Assistant](#)

Virtual Account: [1_EMEAR Demo](#) ▼

9 Major | **31** Minor | [Hide Alerts](#)

[General](#) | **Licenses** | [Product Instances](#) | [Event Log](#)

License Reservation... 

License	Quantity	In Use	Surplus (+) / Shortage (-)	Alerts	Actions
CSR 1KV AX 50M	43	0	43		Transfer..

Showing 1 Record

Convertir les licences traditionnelles en licences Smart

Journal des événements

- 2 Le journal des événements affiche l'historique des transactions pour cette conversion. Le compte Smart comme le compte virtuel affichent les entrées de conversion.

Cisco Software Central > Smart Software Licensing

Smart Software Licensing

Alerts | Inventory | License Conversion | Reports | Preferences | Satellites | **Activity**

Questions About Licensing? Try our Virtual Assistant

Activity

License Transactions | Event Log

Search by License SKU, License or by Virtual Account

Transaction Date	License SKU	License	Quantity	License Expiration	Virtual Account	Source
2017-Jun-12 14:06:46	L-CSR-50M-AX=	CSR 1KV AX 5..	2	Perpetual	1_EMEAR Demo	Conversion (PAK: FXPAKBBD5BF)
2017-Jun-12 13:50:34	L-CSR-50M-AX=	CSR 1KV AX 5..	1	Perpetual	1_EMEAR Demo	Conversion (PAK: FXPAKBBD5BF)

Virtual Account: 1_EMEAR Demo

General | Licenses | Product Instances | **Event Log**

Message | Time | User


2 new "CSR 1KV AX 50M" perpetual licenses were added to the Virtual Account "1_EMEAR Demo" via Smart License Conv..	2017-Jun-12 14:06:46	askocka
1 new "CSR 1KV AX 50M" perpetual license was added to the Virtual Account "1_EMEAR Demo" via Smart License Convers..	2017-Jun-12 13:50:34	askocka

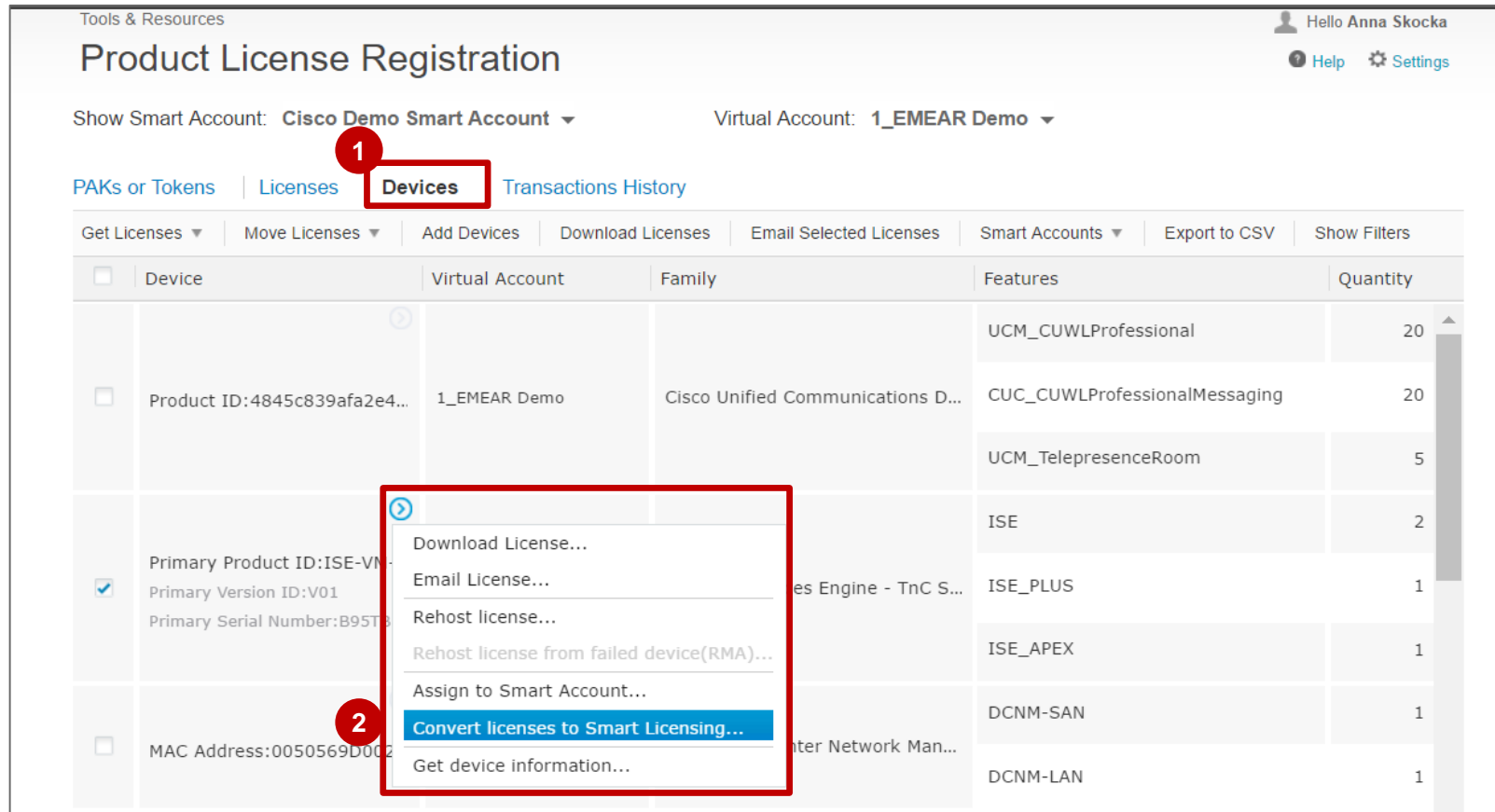
Conversion de la licence d'un périphérique en droit Smart

Conversion d'une licence déjà enregistrée sur un périphérique en licence Smart

Conversion de la licence d'un périphérique en droit Smart

Sélectionnez le périphérique qui contient les licences enregistrées que vous souhaitez convertir

- 1 Dans l'onglet Périphériques du LRP, sélectionnez les périphériques qui contiennent les licences que vous souhaitez convertir en droits Smart.
- 2 Sélectionnez l'appareil, cliquez sur la flèche bleue , puis sur **Convertir en licence Smart**.



The screenshot shows the 'Product License Registration' interface. At the top, there's a header with 'Tools & Resources', a user profile 'Hello Anna Skocka', and links for 'Help' and 'Settings'. Below the header, there are tabs for 'PAKs or Tokens', 'Licenses', 'Devices' (selected), and 'Transactions History'. A red circle '1' highlights the 'Devices' tab. Below the tabs, there's a table with columns: 'Device', 'Virtual Account', 'Family', 'Features', and 'Quantity'. The table lists several devices. One device is selected, and a context menu is open over it. A red circle '2' highlights the 'Convert licenses to Smart Licensing...' option in the menu. The menu also includes options like 'Download License...', 'Email License...', 'Rehost license...', 'Rehost license from failed device(RMA)...', 'Assign to Smart Account...', and 'Get device information...'. The table also shows a 'Get Licenses' dropdown, 'Move Licenses' dropdown, 'Add Devices', 'Download Licenses', 'Email Selected Licenses', 'Smart Accounts' dropdown, 'Export to CSV', and 'Show Filters'.

Device	Virtual Account	Family	Features	Quantity	
<input type="checkbox"/>	Product ID:4845c839afa2e4...	1_EMEAR Demo	Cisco Unified Communications D...	UCM_CUWLProfessional	20
<input type="checkbox"/>				CUC_CUWLProfessionalMessaging	20
<input type="checkbox"/>				UCM_TelepresenceRoom	5
<input checked="" type="checkbox"/>	Primary Product ID:ISE-VM... Primary Version ID:V01 Primary Serial Number:B95T3		es Engine - TnC S...	ISE	2
<input type="checkbox"/>	MAC Address:0050569D002		ter Network Man...	ISE_PLUS	1
				ISE_APEX	1
				DCNM-SAN	1
				DCNM-LAN	1

Tout ou rien : toutes les licences contenues sur le périphérique DOIVENT disposer d'une référence SKU d'équivalence Smart

Conversion de la licence d'un périphérique en droit Smart

Option Conversion du périphérique / Conversion partielle du périphérique

- 1 Vous pouvez sélectionner un seul périphérique et procéder à une conversion partielle de ce périphérique.
- 2 Une fois le périphérique sélectionné, vous pouvez saisir les quantités que vous souhaitez convertir si le produit permet des conversions partielles. *Tous les produits ne permettent pas d'effectuer une conversion partielle.*
- 3 Cliquez sur **Envoyer**.
- 4 Une fois les licences classiques converties en droits Smart, elles n'apparaissent plus sur le LRP, mais elles figurent dans Cisco Smart Software Manager (SSM).

Tools & Resources

Product License Registration

Show Smart Licenses

PAKs or Tokens

Get Licenses

Device

Product

Primary Product ID: ISE-VM-K9, Primary Version ID: V01, Primary Serial Number: B95TB5GJSLA

Product Family: Identity Services Engine - TnC Subscription

Smart Account: Cisco Demo Smart Account

Virtual Account: 1_EMEAR Demo

SKU	Type	Term Date	Quantity Available	Quantity to Convert
<input checked="" type="checkbox"/> L-ISE-APX-S-3500=	Term/Subscription	09/30/2021	1	1
<input type="checkbox"/> L-ISE-PLS-S-3500=	Term/Subscription	09/30/2021	1	0

Cancel Submit

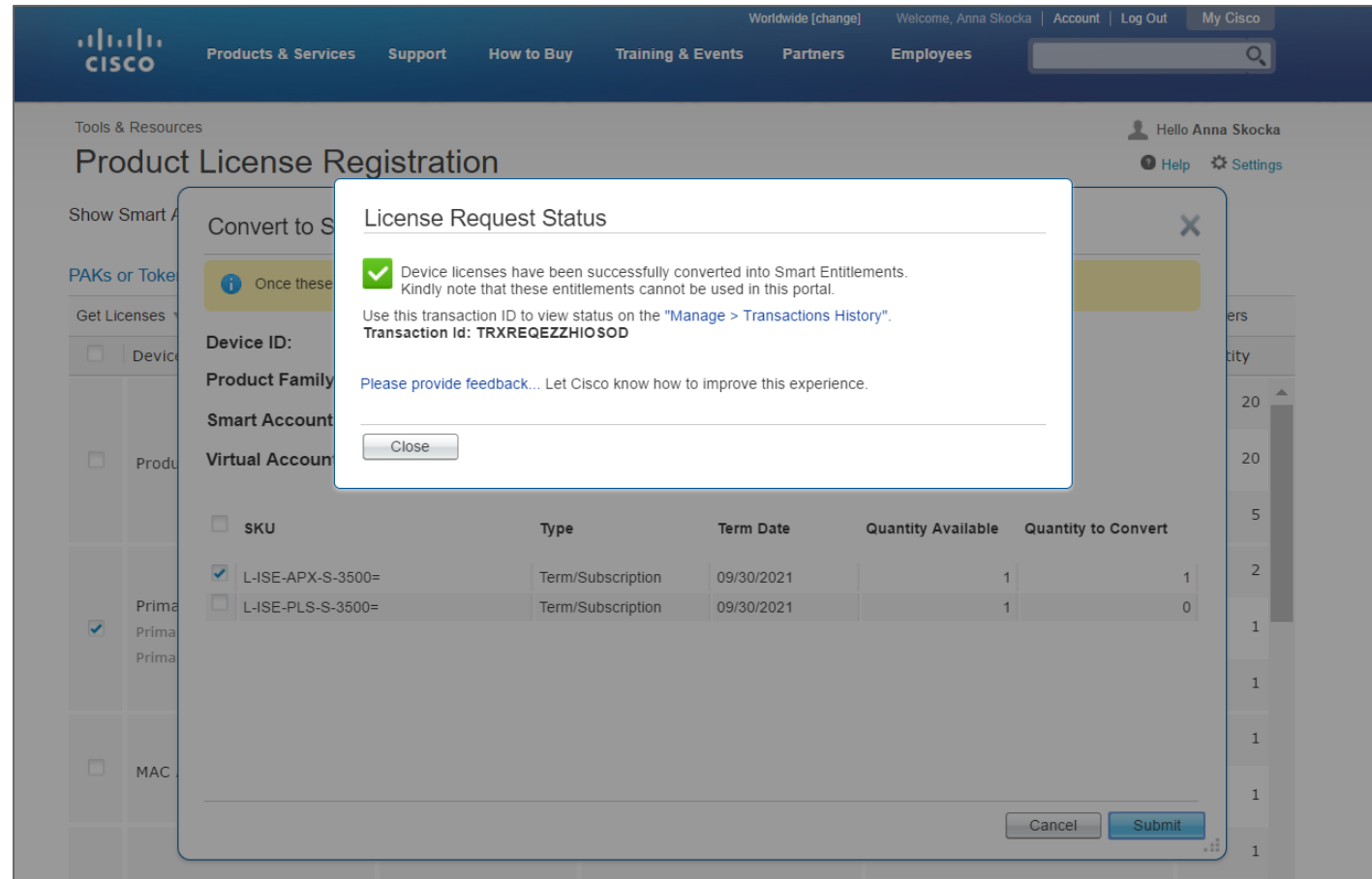
Once these entitlements have been converted they will no longer appear in this portal.

Remarque : toutes les transactions seront enregistrées dans les journaux d'événements et seront affichées dans l'historique des transactions à la fois dans le LRP et dans SSM.

Conversion de la licence d'un périphérique en droit Smart

Confirmation

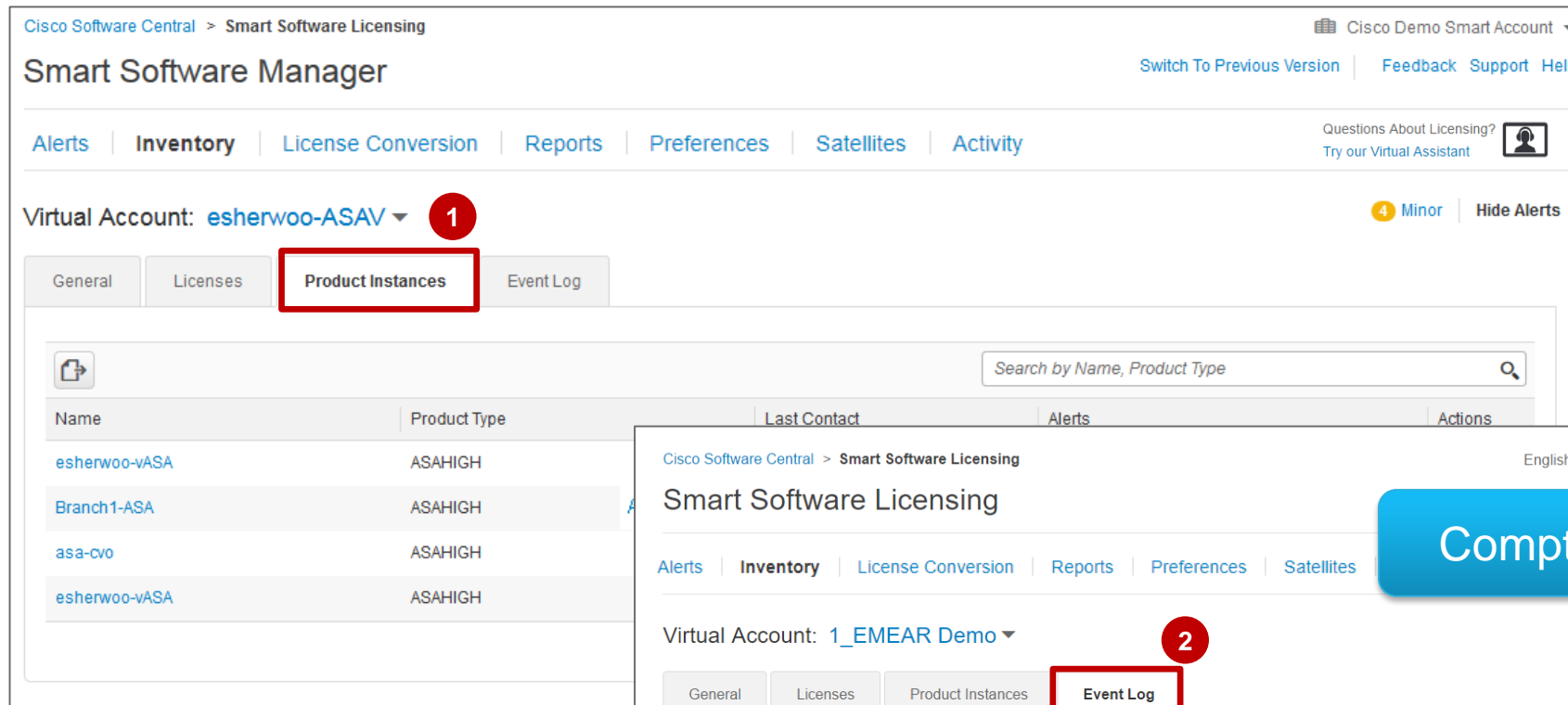
- 1 Un message de confirmation s'affiche. Vous recevrez également une notification par e-mail. Vos licences ont été supprimées du LRP et ont été déposées sur votre compte Smart.



Conversion de la licence d'un périphérique en droit Smart

Licences disponibles dans SSM

- 1 Une fois que la migration de la licence est terminée, les droits Smart (licences) seront reflétés dans le compte Smart spécifique de l'utilisateur dans Smart Software Manager (SSM). Pour enregistrer un périphérique à associer à ces licences, suivez la procédure d'enregistrement de jeton dans SSM.



Cisco Software Central > Smart Software Licensing

Smart Software Manager

Switch To Previous Version | Feedback | Support | Help

Alerts | **Inventory** | License Conversion | Reports | Preferences | Satellites | Activity

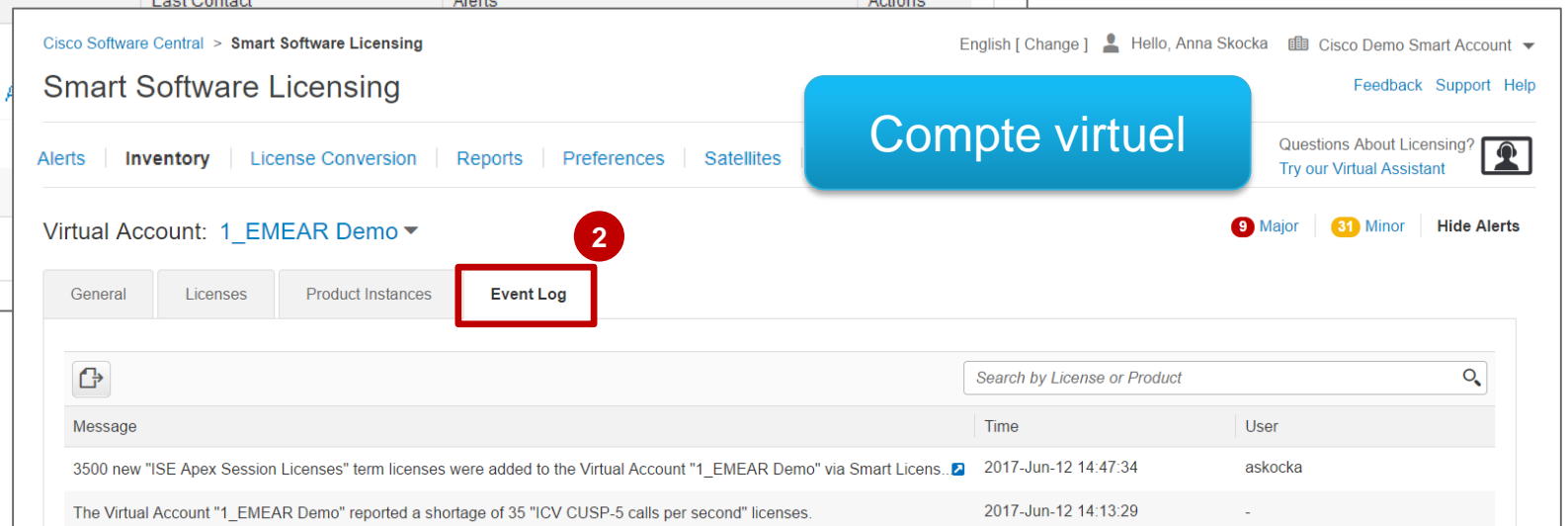
Questions About Licensing? Try our Virtual Assistant

Virtual Account: **esherwoo-ASAV** 1

General | Licenses | **Product Instances** | Event Log

Name	Product Type	Last Contact	Alerts	Actions
esherwoo-vASA	ASAHIGH			
Branch1-ASA	ASAHIGH			
asa-cvo	ASAHIGH			
esherwoo-vASA	ASAHIGH			

- 2 Le journal des événements affiche l'historique des transactions pour cette conversion (à la fois dans le compte Smart et dans le compte virtuel).



Cisco Software Central > Smart Software Licensing

Smart Software Licensing

English [Change] | Hello, Anna Skocka | Cisco Demo Smart Account

Feedback | Support | Help

Alerts | **Inventory** | License Conversion | Reports | Preferences | Satellites

Virtual Account: **1_EMEAR Demo** 2

General | Licenses | Product Instances | **Event Log**

Search by License or Product

Message	Time	User
3500 new "ISE Apex Session Licenses" term licenses were added to the Virtual Account "1_EMEAR Demo" via Smart Licens.	2017-Jun-12 14:47:34	askocka
The Virtual Account "1_EMEAR Demo" reported a shortage of 35 "ICV CUSP-5 calls per second" licenses.	2017-Jun-12 14:13:29	-

Compte virtuel

Conversion de la licence d'un périphérique en droit Smart

Afficher les périphériques éligibles

- 1 Dans l'onglet **Périphériques**, vous pouvez visualiser les licences contenues sur les périphériques éligibles à la conversion Smart.

Un message en bas de page indique qu'il existe des licences disponibles pour la conversion Smart.

- 2 Cliquez sur **Afficher les périphériques éligibles** pour accéder à un tableau qui affiche les informations appropriées.

Tools & Resources

Product License Registration

Hello Anna Skocka [Help](#) [Settings](#)

Show Smart Account: **Cisco Demo Smart Account** Virtual Account: **1_EMEAR Demo**

[PAKs or Tokens](#) | [Licenses](#) | **[Devices](#)** | [Transactions History](#)

[Get Licenses](#) | [Move Licenses](#) | [Add Devices](#) | [Download Licenses](#) | [Email Selected Licenses](#) | [Smart Accounts](#) | [Export to CSV](#) | [Show Filters](#)

<input type="checkbox"/>	Device	Virtual Account	Family	Features	Quantity
<input type="checkbox"/>	Product ID:4845c839afa2e4...	1_EMEAR Demo	Cisco Unified Communications D...	UCM_CUWLProfessional	20
				CUC_CUWLProfessionalMessaging	20
				UCM_TelepresenceRoom	5
<input type="checkbox"/>	Primary Product ID:ISE-VM-... Primary Version ID:V01 Primary Serial Number:B95TB5C	1_EMEAR Demo	Identity Services Engine - TnC S...	ISE_PLUS	1
				ISE	1
<input type="checkbox"/>	MAC Address:0050569D002...	1_EMEAR Demo	Cisco Data Center Network Man...	DCNM-SAN	1
				DCNM-LAN	1
<input type="checkbox"/>	UDI Product ID:CSR1000V UDI Serial Number:90JQ5A8YBN	1_EMEAR Demo	Cloud Services Router	ax_2500M	1
				ax_200G	1
				mem_4G	8

Showing Page 1 of 2 (12 Records)

1 [Licenses Available for Smart Conversion](#) - One or more devices using traditional licenses can be converted to use Smart Software Licenses. [View eligible devices.](#)

Conversion de la licence d'un périphérique en droit Smart

Sélectionnez le périphérique qui contient les licences enregistrées que vous souhaitez convertir

- 1 Après avoir sélectionné **Afficher les périphériques éligibles**, vous verrez apparaître une fenêtre contextuelle répertoriant les licences disponibles pour une conversion Smart.
- 2 Le processus de conversion démarre à partir du moment où vous sélectionnez un périphérique.

Tools & Resources

Hello Anna Skocka

Help Settings

Product License Registration

Show Smart Account: Cisco Demo Smart Account Virtual Account: 1_EMEAR Demo

PAKs or Tokens Licenses **Devices** Transactions History

Get Licenses Move Licenses Add Devices Download Licenses Email Selected Licenses Smart Accounts Export to CSV Show Filters

1 Licenses Available for Smart Conversion

The devices below contain licenses that can be used for Smart Software Licensing. Select a device to convert available licenses.

2

Device/Product Instance ID	Product Family	Licensed Features	Used	Virtual Account
<input checked="" type="radio"/> 4845c839afa2e4315f964d87bf79...	Cisco Unified Communications	UCM_Enhanced CUC_SpeechConnectPort UCM_Essential More (1)...	201 2 10	1_EMEAR Demo
<input type="radio"/> ISE-VM-K9 , V01 , B95TB5GJSLA	Identity Services Engine - TnC Sub..	ISE_PLUS ISE	1 1	1_EMEAR Demo
<input type="radio"/> ISE-VM-K9 , V01 , B95TB5GJSLA	Identity Services Engine	ISE	35	1_EMEAR Demo
<input type="radio"/> ISE-VM-K9 , V01 , KPIQH9CQD...	Identity Services Engine	ISE_BASE	35	1_EMEAR Demo

Cancel Next

Remarque : si le nombre de périphériques répertoriés est supérieur à 10, vous aurez la possibilité de faire défiler la liste.

Authentication améliorée par clé PAK

Authentification améliorée par clé PAK

Validation de la propriété de votre nouvelle licence

Pour une sécurité renforcée, vous devrez peut-être **valider la propriété de votre nouvelle licence** lors de l'enregistrement d'une clé PAK, de la conversion de licences en licences Smart ou de l'affectation d'un périphérique à un compte Smart.

La validation de la propriété des licences est requise une seule fois par clé PAK ou par utilisateur.

- 1 Vous devrez peut-être saisir le **code PIN** OU d'autres **identifiants de sécurité**, tels que le **numéro de commande**, le **numéro de ligne** ou le **numéro de lot**. De plus, vous devrez peut-être charger le **certificat de réclamation** au format PDF. Certaines clés PAK requièrent également la saisie du **numéro de demande de service**.



Si un compte Smart a été spécifié au moment de la commande, ces étapes de validation ne seront pas nécessaires, étant donné que votre clé PAK aura été préaffectée en toute sécurité à votre compte Smart.

Validate License ownership

X

For your security, please validate your ownership of these licenses by providing the information requested below.

This information can be found in the Claim Certificate that contained the PAK or Token ID.

The certificate was either sent by email, or was packaged with the hardware.

If you are unable to locate the PIN number, please [open a support case](#)

1

PAK or Token	Security Identifier
X FP1JN15KRW6	PIN Number: <input type="text"/>
X 1156J7870E1	Claim Certificate PDF: <input type="text"/> <input type="button" value="Upload"/>
X 3224J79B1E4	Sales Order Number (SO#): <input type="text"/>
	Line Number: <input type="text"/>
	Ship Set: <input type="text"/>
X FPYUBFZOQJ4	Service Request number (SR#) <input type="text"/>
X FPQKDCQIDJU	No security identifier is available for this PAK. Please open a support case to validate your ownership of it

Licenses associated to a Smart Account at the time of purchase do not require this authentication

Authentification améliorée par clé PAK


Réclamation des détails du certificat

1 Informations sur le certificat de demande : les identifiants de sécurité sont indiqués sur le certificat de demande. Sur ce certificat, vous pouvez également consulter le **code PIN** ou les autres identifiants de sécurité tels que le **numéro de commande**, le **numéro de ligne** et le **numéro de lot**.

Pour en savoir plus, reportez-vous aux instructions détaillées ci-dessous :

- [Authentification améliorée par clé PAK](#)
- [Instructions relatives à l'authentification améliorée par clé PAK](#)
- [Vidéo consacrée à l'authentification améliorée par clé PAK](#)



**Software License Claim Certificate**

1

Dear Customer,

Thank you for your purchase of Cisco Software and/or Licenses. The information in this document is needed to claim your license. Retain this document for your records.

Registration Instructions

1. Log on to <http://www.cisco.com/go/license> and follow the registration instructions to obtain the license authorization key/file.
2. The Product Authorization Key (PAK) number(s) and PIN found below are required for the registration process.

Product Name	Product Description	Entitlement Qty
PNR-8.0-DD-UP2M	Prime Network Registrar DHCP/DNS UPG 8.0, 2M IP nodes	
Features		
PNR-80-DNS-UP50K	Cisco Prime Network Registrar DNS UPG 8.0, 50K IP nodes	
PNR-80-DNS-UP5K	Cisco Prime Network Registrar DNS UPG 8.0, 5K RRs	
PNR-80-DNS-UP1M	Cisco Prime Network Registrar DNS UPG 8.0, 1M IP nodes	
PNR-80-DNS-UP2M	Cisco Prime Network Registrar DNS UPG 8.0, 2M IP nodes	
PNR-80-DDI-U1K-K9	Cisco Prime Network Registrar DDI UPG 8.0 Base 1K IP nodes	

Product Authorization Key (PAK): **SAMPLE-PAK - PIN:123456**

Order Number: 123456 - Line#: 01 - Ship Set: 02


Support

If you need additional assistance or have a question, please access one of the below links:

- With your Cisco.com ID, Log onto TAC Service Request Tool at: <https://mycase.cloudapps.cisco.com/create/start>
- For a directory of Country specific Telephone Number, go to: <https://www.cisco.com/c/en/us/support/web/tsd-cisco-worldwide-contacts.html>.

Terms and Conditions

By accessing or using the Cisco products identified above, you agree that your use of such products is governed by the terms and conditions of the Cisco Software License and any applicable supplemental license agreement. You can find a copy of the Cisco Software License in the Cisco Information Packet that accompanies the products below or online at: <https://www.cisco.com/c/en/us/products/end-user-license-agreement.html>

 Printed in the USA.

Americas Headquarters:
Cisco Systems, Inc., 170 West Tasman Drive, San Jose, CA 95134-1706 USA
www.cisco.com © 2014 Cisco Systems, Inc. All rights reserved.
All other Copyrights, trademarks and registered trademarks are the property of their respective owners.

Assistance et ressources supplémentaires

Assistant de conversation virtuel (VCA)

Assistant virtuel dans le portail LRP

À présent, vous pouvez accéder à l'assistant VCA à partir du portail d'enregistrement des licences.

- 1 Dans le coin supérieur droit de la page, cliquez sur le lien Aide.
- 2 Vous êtes alors redirigé vers l'Aide centralisée des licences, où vous pouvez poser vos questions à un assistant virtuel.

The screenshot shows a web browser window titled "Virtual Chat Assistant - Licensing Help Central - Google Chrome". The URL is "buffweb-prodsb-alln.cisco.com/app/v1/chat?id=2214cb9a-2fb2-4b59-b243-48b7ca023626&role=Traditional...". The interface includes a header with "Tools & Resources" and "Product". A sidebar on the left lists "PAKs or Tokens" and "Get Licenses". The main chat area has a welcome message from the "Cisco Licensing Virtual Assistant" and a "FREQUENTLY USED CONTENT" section with links like "Registering a PAK", "Moving traditional (PAK-based) license between devices", and "What is a Smart Account?". A bottom bar contains "Enter message", "Rate your experience", and links for "Docs and Videos", "Open a Case", "Live Chat(Online)", and "Contact Us". A red box labeled '1' highlights a chat icon in the top right corner of the page.

Pour en savoir plus,
reportez-vous au :
[Guide de référence rapide pour
l'assistant VCA](#)

Service clientèle

Demandes d'assistance

Assistance pour les licences logicielles :

Si vous avez besoin d'aide pour les licences logicielles, faites une demande d'assistance via [l'outil de gestion des demandes d'assistance \(SCM\)](#).

Pour en savoir plus sur la manière de faire une demande d'assistance dans SCM, cliquez [ici](#).

Assistance produit : centre d'assistance technique (TAC)

Pour toute question technique, veuillez contacter le centre d'assistance technique Cisco : [Coordonnées du centre d'assistance dans le monde entier](#)

Ressources complémentaires

Lieu	Public cible	Description
http://cisco.com/go/smartaccounts http://cisco.com/go/smartlicensing	Tous	Présentation des comptes Smart Cisco Présentation de Cisco Smart Software Licensing
Page d'échange sur les opérations logicielles Programme de formation Liste des références SKU disponibles sous licence Smart FAQ	Tous	Ressources informationnelles et formation logicielle supplémentaires
Cisco Software : présentation des fonctionnalités pour les partenaires	Partenaire/Distributeur/B2B	
Cisco Software : configuration et administration des comptes Smart pour les partenaires	Partenaire/distributeur	Guide détaillé sur la création et la gestion de comptes Smart provisoires dans Cisco Software Central (CSC)
Cisco Software : création de devis et processus de commande CCW pour les partenaires	Partenaire/distributeur	Guide détaillé sur la commande de produits sous licence Smart et l'attribution de comptes Smart aux licences dans CCW pour les partenaires et les distributeurs
Cisco Software : création de devis et processus de commande B2B avec les comptes Smart pour les partenaires	B2B	Guide détaillé sur la commande de produits sous licence Smart et l'attribution de comptes Smart aux licences via des commandes en B2B
Cisco Software : gestion de licences Smart avec les comptes Smart	Partenaires/client	Gestion de licences Smart dans Smart Software Manager
Cisco Software : gestion de licences classiques avec les comptes Smart	Partenaires/client	Gestion des licences classiques dans LRP (License Registration Portal)
Formation de Fulfillment de Cisco ONE PAK	Partenaires/client	Formation spécifique à la demande sur Cisco ONE PAK Fulfillment.

Ressources complémentaires

Lieu	Public cible	Description
Logiciel Cisco : espace de travail EA (Contrat de licence d'entreprise) Cisco Software : espace de travail EA – vidéos à la demande	Client	Manuel de formation E2E de l'espace de travail EA
Pratiques de pointe afférentes aux comptes Smart - Partenaires	Partenaire/Distrib./ B2B	Pratiques de pointe afférentes aux comptes Smart pour les partenaires
Demande de compte provisoire Smart - Guide de référence rapide Configuration d'un compte Smart provisoire - Guide de référence rapide	Partenaire/Distrib./ B2B	Guide détaillé rapide sur les modalités de demande d'un compte Smart provisoire Guide détaillé rapide sur la configuration d'un compte Smart provisoire
Demande de compte client Smart - Guide de référence rapide Configuration d'un compte client Smart - Guide de référence rapide	Partenaire/Distributeur/B2B/Client	Guide détaillé rapide sur les modalités de demande d'un compte client Smart Guide détaillé rapide sur la configuration d'un compte client Smart
Demander l'accès à un compte Smart existant	Ventes/Partenaire/Distr./B2B/Client final	Guide détaillé rapide sur les modalités de demande d'accès à un compte client Smart existant
Aider un client à configurer un compte Smart - Guide de référence rapide	Partenaire/Distributeur/B2B	Guide détaillé rapide sur la façon dont un partenaire peut aider un client à configurer un compte Smart
Attribuer à un partenaire la gestion du compte en votre nom - Guide de référence rapide	Partenaire/Distributeur/B2B/Client	Guide détaillé rapide sur la façon dont un client peut attribuer la gestion de son compte Smart à un partenaire

Des questions ?





Version History (Jan 2017 – Feb 2017)

Slide #	Details	Release
1-38	Formating	N/A
2-3	Included Training Curriculum for Partners on slide #3. Adjusted script on both slide #2 and #3 to explain why we present both Customer and Partner facing training curriculum.	N/A
31	Notes edited	N/A
35	Notes edited	N/A
36	New slide about Support and Additional Resources	N/A
38	Table replaced	N/A
37	Changed the hyperlink to licensing@cisco.com	N/A
38	Additional Resources: changed the link to Ops Exchange: https://forums.cisco.com/OperationsExchange/s/training	N/A

Version History (April 2017)

Slide #	Details	Release
2	Removed one line that was not applicable anymore	N/A
8	CSC Homepage new layout (screenshot)	April 2017
21, 27, 28, 33	VCA Icon in the upper right-hand corner of the page in SSM	April 2017
37	One slide dedicated to Virtual Chat Assistant (VCA)	April 2017

Historique des versions (juin 2017)

Diapositive n°	Détails	Version
9	Modification des captures d'écran : nouvelle interface du portail LRP Modification également du texte et des notes	Juin 2017
10	Nouvelle diapositive : nouvelle interface du portail LRP Sélection d'un compte virtuel dans le portail LRP.	Juin 2017
11	Modification d'une diapositive et de notes : nouvelle interface du portail LRP	Juin 2017
12	Modification d'une diapositive et de notes : nouvelle interface du portail LRP	Juin 2017
13	Modification d'une diapositive et de notes : nouvelle interface du portail LRP	Juin 2017
14	Modification d'une diapositive et de notes : nouvelle interface du portail LRP	Juin 2017
15-16	Modification de captures d'écran uniquement : nouvelle interface du portail LRP	Juin 2017
17	Modification d'une diapositive et de notes : nouvelle interface du portail LRP	Juin 2017
18	Modification de captures d'écran uniquement : nouvelle interface du portail LRP	Juin 2017
19	Modification d'une diapositive et de notes : nouvelle interface du portail LRP	Juin 2017
23	Modification de captures d'écran uniquement : nouvelle interface du portail LRP	Juin 2017
24	Modification d'une diapositive et de notes : nouvelle interface du portail LRP	Juin 2017
25-26	Modification de captures d'écran uniquement : nouvelle interface du portail LRP	Juin 2017
22, 28	Mise à jour de SSM : diapositives et captures d'écran	Juin 2017
29	Modification de captures d'écran uniquement : journal des événements SSM	Juin 2017
31	Modification d'une diapositive et de captures d'écran : nouvelle interface du portail LRP	Juin 2017
32	Modification de captures d'écran : nouvelle interface du portail LRP	Juin 2017
33	Modification de captures d'écran : nouvelle interface du portail LRP	Juin 2017
34	Modification de captures d'écran : SSM	Juin 2017
35-36	Modification de captures d'écran : interface du portail LRP	Juin 2017
38	Modification de captures d'écran : interface du portail LRP (VCA)	Juin 2017

Historique des versions (octobre 2017)

Slide #	Details	Release
40	Version History: added the Cisco ONE PAK fulfillment training: https://communities.cisco.com/docs/DOC-69224	Oct 2017

Historique des versions (Janvier 2018)

Slide #	Details	Release
2, 3, 40	Change from ELA Workspace to EA Workspace	January 2018
8,	Change from ELA Workspace to EA Workspace (screenshots)	January 2018
22, 28, 29, 34	SSM: new Preferences tab	January 2018

Historique des versions (Août 2018)

Slide #	Details	Release
2,3,	New Software Training Curriculum slides	August 2018
40	Additional Resources update	August 2018

Historique des versions (janvier 2019)

Slide #	Details	Release
2, 3	Modified slide #2 and #3 (list of training modules, sessions duration)	

Historique des versions (mars 2019)

Diapositive n°	Détails	Version
37-39	Authentification améliorée par clé PAK	

Historique des versions (juillet 2019)

Slide #	Details	Release
8, 22, 28, 29, 34	Updated Cisco Software Central page layout (updated screenshots)	July 1st, 2019

Historique des versions (février 2020)

Slide #	Details	Release
41	Capture d'écran mise à jour (Virtual Chat Assistant)	14 février 2020

Historique des versions (mai 2020)

Slide #	Details	Release
42	Diapositive modifiée sur la service clientèle pour inclure Support Case Manager	mai 2020